EINWOHNERGEMEINDE FORST-LÄNGENBÜHL

Voranschlag 2010

Inhaltsverzeichnis

	Seite
Vorbericht	1 - 12
Grafiken – Tabellen	13 – 15
Ergebnisübersicht	16 - 17
Gesamtergebnis laufende Rechnung	18
Laufende Rechnung	19 - 34
Artengliederung laufende Rechnung	35 - 37
Gesamtergebnis Investitionsrechnung	38
Investitionsrechnung	39 - 40
Artengliederung Investitionsrechnung	41 - 42

V O R B E R I C H T

Der nachstehende Voranschlag basiert auf dem per 1.1.1993 eingeführten amtlichen Rechnungsschema „Harmonisierten Rechnungsmodell“ (HRM). Entsprechend den Bestimmungen des Gemeindegesetzes (GG) vom 16. März 1998 und der Gemeindeverordnung (GV) vom 16. Dezember 1998, umfasst der Voranschlag das Kalenderjahr vom 1. Januar bis zum 31. Dezember und wurde nach dem Bruttoprinzip zusammengestellt.

Angesichts der wachsenden finanziellen Anforderungen und im Bewusstsein der angespannten finanziellen Lage, hat sich der Gemeinderat auch dieses Jahr intensiv mit der Erarbeitung des Voranschlages auseinandergesetzt. Wie dem nachstehenden Voranschlag entnommen werden kann, konnte das Ziel – ein ausgeglichenes Budget zu erarbeiten – leider nicht ganz erreicht werden. Der Gemeinderat ist der Ansicht, dass der geplante **Aufwandüberschuss von Fr. 15'550.–,** dies entspricht **0,64 %** des Gesamtumsatzes des Voranschlages, durchaus vertretbar ist. Das geplante Defizit kann vollumfänglich mit dem vorhandenen Eigenkapital von Fr. 1'589'597.24 (Stand 31.12.2008) abgedeckt werden.

In der **laufenden Rechnung** sind die „Konsumausgaben“ sowie kleinere Investitionen, welche den Betrag von Fr. 30’000.– nicht überschreiten, enthalten. Mit der Annahme des Voranschlages durch die Gemeindeversammlung werden die zuständigen Organe ermächtigt, über die entsprechenden Beträge zu verfügen.

Bei der **Investitionsrechnung** handelt es sich um eine Absichtserklärung des Gemeinderates. Die Gemeindeversammlung ist davon in Kenntnis zu setzen. Es wird dann das ordentliche Kreditgenehmigungsverfahren, d.h. Bewilligung der entsprechenden Kredite durch das zuständige Organ, durchgeführt. Als Investition gilt eine Ausgabe mit "mehrjähriger Nutzung".

Dem **Voranschlag 2010** liegen folgende Ansätze zu Grunde:

Gebührenansätze in der Kompetenz der Gemeindeversammlung

Steueranlage:	**Einheiten**	**1,70**
Liegenschaftssteuer:	**o/oo des amtlichen Wertes**	**1,2**
Hundetaxe:	**pro Hund**	**50.00**

Gebührenansätze in der Kompetenz des Gemeinderates

Pflichtersatzabgabe Feuerwehr

• 14 % von der einfachen Steuer	(Maximum)	Fr.	400.–		unverändert

Wassergebühren

• Grundgebühr	(je Wohnung)	Fr.	120.–		unverändert
	(je Studio)	Fr.	80.–		unverändert
	(je Gewerbetrieb)	Fr.	180.–		unverändert
• Verbrauchsgebühr	(je m^3 Frischwasser)	Fr.	1.20		unverändert

Abwassergebühr

• Grundgebühr	(je Wohnung)	Fr.	120.–	*	unverändert
	(je Studio)	Fr.	80.–	*	unverändert
	(je Gewerbebetrieb)	Fr.	180.–	*	unverändert
• Verbrauchsgebühr	(je m^3 Frischwasser)	Fr.	1.70	*	unverändert

* zuzüglich Mehrwertsteuer

Kehrichtgebühren

• Grundgebühren		Fr.	50.–	unverändert

Rechnungsergebnis der laufenden Rechnung

Der Voranschlag 2010 wurde unter Mithilfe der Budgetverantwortlichen erstellt und ergibt folgendes Ergebnis:

Total Aufwand	**Fr.**	**2'434'705**
Total Ertrag	**Fr.**	**2'419'155**
Aufwandüberschuss	**Fr.**	**-15'550**

Zum Zeitpunkt der Erstellung des Voranschlages waren von Seiten der Steuerverwaltung des Kantons Bern noch keine verlässlichen Zahlen vorhanden. Es wurde daher auf die Finanzplanung sowie die Prognosevorgaben der kantonalen Planungsgruppe Bern abgestützt. Bei den Einkommens- und Vermögenssteuern rechnen wir für das Steuerjahr 2010 mit etwa gleich hohen Erträgen wie im Steuerjahr 2008.

An **Netto-Investitionen** sind Total **Fr. 396'600.–** geplant, nämlich **Fr. 197'000.– im allgemeinen Bereich** (Steuerhaushalt finanziert), **Fr. 65'000.– sind für die Wasserversorgung** und **Fr. 134'600.– für die Kanalisation** vorgesehen.

Erfolgswirksame Mehrerträge, resp. Minderaufwendungen (Nettobeträge) von mehr als Fr. 2'000.– (ohne Aufgabengebiete des Fürsorgelastenanteils und der Spezialfinanzierungen sowie internen Verrechnungen)

Rubrik	Bezeichnung	Budget 2010	Budget 2009	Schlechter	Besser	Rechnung 2008
011	Legislative	7'100	9'900		2'800	-6'182
029	Allgmeine Verwaltung	244'600	263'850		19'250	256'275
090	Verwaltungsliegenschaften	6'690	21'220		14'530	11'540
100	Mass und Gewicht	7'300	9'900		2'600	3'345
101	Übrige Rechtspflege	26'670	21'500	5'170		19'158
200	Kindergarten	31'935	37'320		5'385	43'852
210	Primarstufe	145'450	136'560	8'890		129'958
214	Musikschulen	16'000	18'500		2'500	16'007
217	Schulliegenschaften	126'960	123'020	3'940		113'124
219	Nicht Aufteilbares, Volksschule	62'150	56'200	5'950		58'533
239	Übriges berufl. Bildungswesen	0	4'000		4'000	3'000
530	Gde-Anteil an EL	152'050	147'000	5'050		111'269
540	Jugendschutz	1'650	3'900		2'250	3'411
585	Unterhaltsbeiträge für Kinder	29'360	14'500	14'860		17'893
587	Lastenausgelich Fürsorge	270'440	288'900		18'460	253'925
620	Gemeindestrassennetz	32'825	24'650	8'175		44'953
690	Übriger Verkehr	53'830	42'620	11'210		39'332
740	Friedhof	8'845	11'050		2'205	11'463
790	Raumplanung	8'250	18'940		10'690	1'887
900	Obligatorische period. Steuern	-1'012'000	-924'400		87'600	-1'026'824
902	Liegenschaftssteuern	-90'000	-94'000	4'000		-88'756
903	Steuerabschreibungen	9'800	0	9'800		14'849
920	Finanzausgleich	-433'000	-445'900	12'900		-414'725
940	Zinsen	-7'775	7'700		15'475	12'579
990	Abschreibungen	67'400	74'000		6'600	70'593
	Total			**89'945**	**194'345**	
	Saldo				**-104'400**	

Bemerkungen zu den einzelnen Aufgabengebieten

0 Allgemeine Verwaltung

Aufgabenbereiche		Budget 2010	Budget 2009	Veränderung	Rechnung 2008	Rechnung 2007
011	Legislative	7'100	9'900	-2'800	-6'182.00	9'412.15
012	Exekutive	42'750	42'900	-150	45'470.75	28'840.45
029	Allgemeine Verwaltung	244'600	263'850	-19'250	256'274.80	234'238.10
090	Verwaltungsliegenschaften	6'690	21'220	-14'530	11'540.30	5'949.05

011 Legislative
Die Ausgaben bewegen sich im Rahmen des Voranschlags 2009.

012 Exekutive
Auch in diesem Bereich entsprechen die Ausgaben dem Voranschlag 2009.

029 Allgemeine Verwaltung
Mit dem Beschluss der Gemeindeversammlung von Forst-Längenbühl die gesamte Verwaltungsführung an die Gemeinde Wattenwil zu übertragen, fallen ab dem Jahr 2010 die Personalkosten weg. Für diese Dienstleistung stellt die Gemeinde Wattenwil Rechnung in der Höhe von Fr. 215'000.–. Die Lohnkosten haben die Rechnung 2008 mit Fr. 194'858.80 belastet und im Voranschlag 2009 sind für diese Ausgaben Fr. 225'200.00 budgetiert. An Lohnkosten auf andere Dienststellen (Rechtspflege, Baukontrolle, Feuerwehr, AHV, Verkehr, Wasser, Abwasser, Kehricht und Liegenschaftsaufwand) werden im Jahr 2010 Fr. 28'600.– intern weiterverrechnet. An Rückerstattungen von Gemeinwesen für Dienstleistungen, welche die Gemeindeverwaltung zu Gunsten von anderen Institutionen erbringt, sind Fr. 1'400.– budgetiert worden.

090 Verwaltungsliegenschaften
Bei den Aufwendungen für die Verwaltungsliegenschaften ist mit Minderausgaben gegenüber dem Voranschlag 2009 von gesamthaft Fr. 14'530.– zu rechnen. Dies ist auf Minderkosten beim baulichen Unterhalt zurückzuführen.

1 Öffentliche Sicherheit

Aufgabenbereiche		Budget 2010	Budget 2009	Veränderung	Rechnung 2008	Rechnung 2007
100	Mass und Gewicht	7'300	9'900	-2'600	3'345.70	20'439.25
101	Übrige Rechtspflege	26'670	21'500	5'170	19'158.40	11'028.95
113	Gemeindepolizei	3'000	3'000	0	1'523.15	2'528.00
140	Feuerwehr	18'680	9'550	9'130	6'367.74	22'354.15
151	Militär	2'000	1'900	100	1'435.00	1'493.75
160	Zivilschutz	10'900	13'200	-2'300	9'957.00	9'956.65
161	Übrige Landesverteidigung	2'900	1'800	1'100	1'800.00	2'400.00

100 Mass und Gewicht
Die Aufwendungen des Geometers für die Nachführung des Vermessungswerkes verursachen Kosten von Fr. 5'000.–. Fr. 3'000.– können für die Bereitstellung der Daten vom Amt für Geoinformationen eingenommen werden. Der Beitrag an den Kanton für die Neuvermessung belastet den Voranschlag mit Fr. 3'600.–.

101 Übrige Rechtspflege
In diesem Aufgabengebiet werden vorallem Aufwendungen und Erträge für die Tätigkeit der Gemeindeverwaltung (Bauwesen, Einwohnerkontrolle, Ortspolizei, Mietamt, Vormundschaftswesen, Zivilstandsamt etc.) verbucht. Die Arbeiten der Bauverwaltung Wattenwil sind mit Fr. 18'000.– veranschlagt. Da voraussichtlich ab dem 1.3.2010 die Pässe und Identitätskarten nicht mehr bei der Gemeindeverwaltung, sondern an zentralen Standorten bestellt werden müssen, kann eventuell beim Gebührenaufwand Einwohnerkontrolle mit einem Minderaufwand gerechnet werden. Im gleichen Umfange werden sich dementsprechend auch die Einnahmen reduzieren.

113 Gemeindepolizei
Die Entschädigung an die Regionalpolizei Berner Oberland beträgt Fr. 3'000.–.

140 Feuerwehr
Es wird erwartet, dass die Rechnung der Wehrdienste mit einem Verlust von Fr. 18'680.– abschliessen wird. Die Feuerwehr der Gemeinde Forst-Längenbühl schliesst sich ab dem 1.1.2011 der Feuerwehr Uetendorf an. Aus diesem Grund muss das ganze Verwaltungsvermögen per 31.12.2010 abgeschrieben sein. Die Abschreibungen betragen Fr. 17'280.–. Die Ersatzabgaben dürften rund Fr. 35'00.– betragen. Das prognostizierte Defizit der Feuerwehrrechnung kann aus dem Feuerwehrfonds bezahlt werden. Per 31.12.2008 betrug das Guthaben im Fonds insgesamt Fr. 26'648.–.

160/161 Zivilschutz/Übrige zivile Landesverteidigung
Die Gemeinde Forst-Längenbühl ist der Zivilschutzorganisation Uetendorf angeschlossen. Der Gesamtaufwand für den Zivilschutz beträgt Fr. 10'900.–. Der Aufwandüberschuss kann vollumfänglich dem Fonds entnommen werden. Der Gemeindebeitrag an die Einsatzkostenversicherung des Kantons beträgt wie im Vorjahr Fr. 1'800.–. Diese Versicherung wurde, in Form einer Stiftung, nach den schwerwiegenden Ereignissen der letzten Jahre (Schnee, Lawinen und Überschwemmungen) eingeführt. Jede Gemeinde wird verpflichtet, alljährlich eine Prämie zu leisten, wofür sie dann bei ausserordentlichen Schadenereignissen mit einer Kostenrückerstattung rechnen kann. Der Anschluss an die Regionale Führungsorganisation (RFO) Uetendorf kostet die Gemeinde insgesamt Fr. 1'100.–.

2 Bildung

Aufgabenbereiche		Budget 2010	Budget 2009	Veränderung	Rechnung 2008	Rechnung 2007
200	Kindergarten	**31'935**	**37'320**	***-5'385***	43'852.20	25'713.30
210	Primarstufe	**145'450**	**136'560**	***8'890***	129'958.00	134'026.15
212	Sekundarstufe 1	**158'300**	**159'590**	***-1'290***	154'932.20	169'016.05
214	Musikschule	**16'000**	**18'500**	***-2'500***	16'007.45	17'162.60
217	Schulliegenschaften Primarschule	**126'960**	**123'020**	**3'940**	113'151.15	93'733.15
219	Nicht Aufteilbares, Voksschule	**62'150**	**56'200**	**5'950**	58'533.85	43'203.10
239	Übriges berufliches Bildungswesen	**0**	**4'000**	***-4'000***	3'000.00	0.00

Mit Fr. 577'195.– reservieren wir 23,70 % der Ausgaben für das Bildungswesen (Voranschlag 2009: 24,18%). Der Hauptanteil der Ausgaben sind die Gemeindeanteile an die Lehrerbesoldungskosten. 70 % der Besoldungskosten übernimmt der Kanton. Die restlichen 30 % müssen die Gemeinden gemäss nachstehendem Verteilschlüssel übernehmen.

Die nachstehende Tabelle gibt einen Überblick über die Entwicklung dieser Ausgaben.

Lohnanteile	Budget 2010	Budget 2009	Änderung	Rechnung 2008	Rechnung 2007
Kindergarten	30'285.00	31'470.00	-1'185.00	34'172.15	24'063.20
Primarstufe	145'450.00	145'560.00	-110.00	138'638.00	134'026.16
Sekundarstufe	79'200.00	94'390.00	-15'190.00	97'056.60	92'867.00
Total	**254'935.00**	**271'420.00**	**-16'485.00**	**269'866.75**	**250'956.36**

Wie oben erwähnt, spielen die Anzahl Schüler, Anzahl Klassen und die Wohnbevölkerung auf die Höhe der Kosten eine wesentliche Rolle.

Die nachstehende Tabelle vermittelt einen Überblick über die einzelnen Aufwendungen der Volksschule:

Kostenart	Kindergarten	Primarstufe	Sekundarstufe
Entschädigungen, Sitzungsgelder		3'100	
Aus- und Weiterbildung, übriger Personalaufwand		5'700	
Schulmaterial, Lehrmittel	1'300	18'000	
Schulmaterial, Werken		5'500	
Turnmaterial		1'200	
Schulbibliothek		800	
Klassenkredit	300	1'200	
Fak. Unterricht Region Gürbe		2'200	
Anschaffungen		2'000	
Unterhalt Mobilien		8'000	
Schulgelder Oberstufenschule Wattenwil			79'100

Schulliegenschaften
Für Strom und Heizmaterial sind Fr. 17'000.–, für Unterhalt im Schulhaus und MZA Fr. 31'300.– budgetiert. Die übrigen Aufwendungen bewegen sich im Rahmen des Voranschlags 2009.

3 Kultur und Freizeit

Aufgabenbereiche		Budget 2010	Budget 2009	Veränderung	Rechnung 2008	Rechnung 2007
309	Übrige Kulturförderung	5'500	5'500	0	7'427.15	4'492.10
320	Massenmedien	3'500	4'000	-500	3'389.55	4'699.25
330	Parkanlagen und Wanderwege	200	800	-600	211.20	219.60
350	Übrige Freizeitgestaltung	2'000	3'000	-1'000	2'075.00	3'500.00

Der Bereich **Kultur und Freizeit** ist mit einem Gesamtaufwand von Fr. 11'200.– (0,46 %) im Verhältnis zu den übrigen Aufgabenbereichen sehr gering. Die Gemeinde Forst-Längenbühl muss gemäss Kulturgesetz einen Kulturbeitrag an die Stadt Thun leisten, dieser beträgt Fr. 1'500.–. Ausgaben von Total Fr. 4'000.– sind für kulturelle Anlässe und die bestehende Gemeindepartnerschaft vorgesehen.

4 Gesundheit

Aufgabenbereiche		Budget 2010	Budget 2009	Veränderung	Rechnung 2008	Rechnung 2007
440	Spitex/Krankenpflege	50	50	0	50.00	50.00
450	Krankheitsbekämpfung	750	750	0	734.00	734.00
460	Schulärztliche Pflege	1'500	1'500	0	695.00	3'592.05
461	Schulzahnärztliche Pflege	2'000	2'000	0	3'064.45	3'592.05
470	Lebensmittelkontrolle	0	0	0	0.00	489.85

<u>440 Spitex</u>
Da die Aufgaben der Spitex über den Spitexverein mit Sitzgemeinde Burgistein laufen, entstehen der Gemeinde Forst-Längenbühl in dieser Funktion nur noch die Kosten des Mitgliederbeitrages an den Spitexverein.

<u>460 Schulärztliche Pflege</u>
Die Kosten für die Untersuchungen betragen insgesamt Fr. 1'500.–.

<u>461 Schulzahnärztliche Pflege</u>
Die Aufklärungs- und Untersuchungskosten betragen insgesamt Fr. 2'000 –.

<u>470 Lebensmittelkontrolle</u>
Diese Kontrollen werden neu vom Kanton durchgeführt und finanziert.

5 Soziale Wohlfahrt

Aufgabenbereiche		Budget 2010	Budget 2009	Veränderung	Rechnung 2008	Rechnung 2007
500	AHV-Zweigstelle	13'200	12'850	350	12'490.80	12'435.25
501	Gemeindeanteil an Beitrag des Kantons für AHV			0	55'022.00	43'046.00
510	Gemeindeanteil an Beitrag des Kantons für IV			0	64'609.00	39'040.00
530	Gemeindenanteil an Beitrag des Kantons für EL	152'050	147'000	5'050	111'269.00	103'119.00
533	Lastenausgleich Familien-zulagen	10'010	0	10'010	0.00	0.00
540	Jugendschutz	1'650	3'900	-2'250	3'411.30	1'568.75
581	Zuschüsse nach Dekret	0	0	0	0.00	0.00
582	Weitere Wohlfahrts-einrichtungen, Fürsorge-einrichtungen	700	1'000	-300	672.70	21.10
583	Asylwesen	670	350	320	0.00	0.00
585	Inkassohilfe	29'360	14'500	14'860	17'893.20	25'529.00
587	Gemeindeanteil an Lastenverteilung Fürsorgeaufwendungen	270'440	288'900	-18'460	253'925.70	231'333.55
589	Sozialbehörde, Sekretariat	11'400	10'600	800	14'034.10	7'573.00
590	Hilfsaktionen im Inland	0	500	-500	0.00	0.00

500 Gemeindeausgleichskasse
An der AHV-Zweigstelle Region Wattenwil sind neben Wattenwil folgende Gemeinden angeschlossen:

Blumenstein	Forst-Längenbühl	Seftigen
Gurzelen	Pohlern	Uebeschi

Unser Anteil an den Gesamtkosten macht voraussichtlich Fr. 12'200.– aus. Durch die Zusammenarbeit mit obenstehenden Gemeinden können die Nettokosten tief gehalten werden.

501/510/530/533 Gemeindeanteile am Beitrag des Kantons für die AHV/IV/EL und Familienzulagen
Mit der Aufgabenentflechtung unter der Neugestaltung des Finanzausgleichs und der Aufgabenteilung zwischen Bund und Kantonen (NFA) werden auch die Finanzströme zwischen Bund und den Kantonen im Bereich der Invalidenversicherung (IV), der Alters- und Hinterlassenenversicherung (AHV) sowie der Ergänzungsleistungen (EL) neu geregelt. Ab 1.1.2009 sind die Gemeindebeiträge an die AHV und IV weggefallen. Auf der anderen Seite erhöhen sich die Beiträge an die Ergänzungsleistungen massiv und neu kommt der Gemeindebeitrag an den Lastenausgleich Familienzulagen hinzu. Die nachstehende Tabelle gibt einen Überblick über die Entwicklung der letzten Jahre.

Art	Budget 2010	Budget 2009	Rechnung 2008	Rechnung 2007	Rechnung 2006	Rechnung 2005
AHV	0.00	0.00	55'022.00	43'046.00	43'758.00	40'464.00
IV	0.00	0.00	64'609.00	39'040.00	40'990.00	38'410.00
EL	152'050.00	147'000.00	111'269.00	103'119.00	100'694.00	92'866.00
Familienzulage	10'010.00	0.00	0.00	0.00	0.00	0.00
Total	**162'060.00**	**147'000.00**	**230'900.00**	**185'205.00**	**185'442.00**	**171'740.00**
Veränderung	**15'060.00**	**-83'900.00**	**45'695.00**	**-237.00**	**13'702.00**	

540 Jugendschutz
Die budgetierten Ausgaben betragen Fr. 1'650.–.

582 Weitere Wohlfahrts-, Vor- und Sozialhilfeeinrichtungen
Für verschiedene Beiträge ist ein Betrag von Fr. 950.– eingesetzt worden.

583 Asylwesen
Da im jetzigen Zeitpunkt noch nicht genau geregelt ist, wie die neue Asylkoordination geregelt sein wird, gehen wir davon aus, dass im Jahr 2010 keine Kosten entstehen.

585 Inkassohilfe und Bevorschussung von Alimente
Die Nettokosten für die Alimentenbevorschussungen betragen Fr. 29'360.–. Diese Kosten können vollumfänglich in die Lastenverteilung der Fürsorgeaufwendungen eingegeben werden.

587 Lastenausgleich
Unser Anteil an den Lastenausgleich im Fürsorgewesen beträgt gemäss den Berechnungen zur Neuordnung des bernischen Finanz- und Lastenausgleichs Fr. 296'440.–. Die für den Lastenausgleich massgebenden Aufwendungen werden zu 50 % durch die Gesamtheit der Gemeinden finanziert. Massgebend für die Bestimmungen der Gemeindeanteile ist die Wohnbevölkerung.

589 Sozialbehörden, Sekretariat
Unser Beitrag an die Sozialdienste der Region Wattenwil betragen Fr. 11'400.–.

6 Verkehr

Aufgabenbereiche	Budget 2010	Budget 2009	Veränderung	Rechnung 2008	Rechnung 2007
620 Gemeindestrassennetz	**32'825**	**24'650**	***8'175***	44'953.51	13'967.20
621 Parkplätze	**-1'080**	**-1'080**	***0***	-720.00	0.00
650 Regionalverkehrsbetr.	**540**	**550**	***-10***	539.00	492.00
690 Übriger Verkehr	**53'830**	**42'620**	***11'210***	39'332.30	29'175.50

620 Gemeindestrassennetz
Die Nettokosten im Gemeindestrassennetz betragen Total Fr. 8'175.– mehr gegenüber dem Voranschlag 2009. Mehraufwand ist bei folgenden Konti festzustellen: Verbrauchsmaterial, Unterhalt Fr. 1'200.–., Schneeräumung Fr. 1'000.– und Mieten und Benützungsgebühren Fr. 3'500.–.Die Kosten für den baulichen Unterhalt des Strassennetzes betragen Fr. 30'000.–. Die übrigen Ausgaben entsprechen im Grossen und Ganzen dem Voranschlag 2009.

Art	Budget 2010	Budget 2009	Veränderung	Rechnung 2008	Rechnung 2007
Personalaufwand	11'325	10'250	1'075	10'093.65	8'437.55
Anschaffungen	500	500	0	0.00	3'054.50
Energie öff. Beleuchtung	4'000	3'500	500	6'057.66	3'406.00
Verbrauchsmaterial	6'000	4'800	1'200	2'461.10	4'894.70
Baulicher Unterhalt	30'000	30'000	0	54'621.50	22'387.35
Schneeräumung	4'000	3'000	1'000	0.00	0.00
Reinigungsarb. d. Dritte	2'000	2'500	-500	0.00	0.00
Unterhalt Maschinen	1'000	700	300	727.70	350.00
Mieten u. Benützungsgeb.	4'000	500	3'500	5'519.15	300.00

Vom Kanton können wir an den Unterhalt der Beleuchtung und der Strassen einen Beitrag von Fr. 27'000.– und vom Bund für die Strassenbenützung durch das Militär einen Beitrag von Fr. 5'000.– erwarten.

621 Parkplätze
Von Parkplatzgebühren rechnen wir mit Einnahmen von Fr. 1'080.–.

650 Regionalverkehrsbetriebe
Der Mitgliederbeitrag beträgt Fr. 540.–.

690 Übriger Verkehr
Die für den Lastenausgleich massgebenden Aufwendungen werden zu einem Drittel durch die Gesamtheit der Gemeinden finanziert. Massgebend für die Bestimmungen sind zu 2/3 das Verkehrsangebot (öV-Punkte) und zu 1/3 die Wohnbevölkerung. Weitere Gründe für die Erhöhung sind die höhere Frequentierung bei einigen Haltestellen, sowie das bessere Angebot beim Öffentlichen Verkehr. Das Budget 2009 sieht Kosten in der Höhe von Fr. 38'700. –, im Jahr 2010 erhöhen sich die Kosten um Fr. 12'130.– auf Fr. 50'830.–.
Für Velovignetten sind Nettokosten von Fr. 3'000.– budgetiert.

7 Umwelt und Raumordnung

Aufgabenbereiche		Budget 2010	Budget 2009	Veränderung	Rechnung 2008	Rechnung 2007
700	Wasserversorgung	5'075	82'660	-77'585	-3'538.35	1'352.55
710	Kanalisationsnetz	-6'415	70'980	-77'395	-9'794.70	-40'235.60
720	Abfallbeseitigung	7'885	10'760	-2'875	3'198.35	-8'606.95
740	Friedhof und Bestattung	8'845	11'050	-2'205	11'463.30	9'852.75
750	Gewässerverbauungen	18'800	20'020	-1'220	27'642.95	13'026.30
780	Öffentliche Toiletten	1'110	740	370	1'076.80	1'208.30
790	Raumplanung	8'250	18'940	-10'690	1'887.45	1'162.45

Die Gesetze schreiben vor, dass die Bereiche 700 Wasserversorgung, 710 Abwasserbeseitigung, 720 Abfallbeseitigung nur mit Gebühren finanziert werden dürfen. Darum sind für diese Bereiche die Einnahmen und Ausgaben gleich hoch. Der Ausgleich erfolgt über die Einlagen oder Bezüge der Spezialfinanzierungen (Kostenart 480, wenn ein Defizit oder 380, wenn ein Ertragsüberschuss resultiert).

Die nachstehende Tabelle zeigt die wichtigsten Ausgaben und Einnahmen der drei Bereiche Wasser, Abwasser und Kehricht auf.

Kostenart	Wasser	Abwasser	Abfall
Personalaufwand	7'085	1'090	655
Anschaffungen Mobilien, Maschinen	2'700		900
Verbrauchsmaterial	500		500
Unterhalt	9'400	4'000	
Allgemeiner Verwaltungsaufwand	500		200
Honorare Dritter	4'000	4'000	
Wasserbezug von Gemeindeverband	48'000		
Abschreibungen	65'000	134'600	
Betriebsbeiträge an Gemeindeverbände		35'850	
Abfuhr- und Deponiekosten, Kadaverbes.			59'440
Verrechneter Aufwand	1'100	6'000	4'000
Verrechnete Passivzinsen/Aktivzinsen	-4'670	-6'455	-1'210
Einlage Spezialfinanzierung Werterhalt	23'850	21'100	
Gebührenerträge	-88'000	-100'000	-56'800
Ertragsüberschuss		**6'415**	
Aufwandüberschuss	**5'075**		**7'885**

Mit dem kantonalen Gewässerschutzgesetz und dem Wasserversorgungsgesetz wurde eine neue Finanzierungsvorschrift für die Bereiche **Wasser und Abwasser** eingeführt. Statt der jährlichen Abschreibung von 10 % auf dem Restbuchwert, werden jährliche Einlagen in eine neue Spezialfinanzierung „Werterhalt“ nach Wiederbeschaffungswerten und der Nutzungsdauer der Anlagen vorgenommen. Solange Verwaltungsvermögen besteht, dient diese Einlage im gleichen Jahr der Abschreibung. Sobald das investierte Verwaltungsvermögen (bestehende Anlagen) ganz abgeschrieben ist, wird zu Lasten der laufenden Rechnung im Ausmass der „Abschreibungen auf dem Wiederbeschaffungswert“ die Spezialfinanzierung für die Wiederbeschaffung (Werterhalt) geäuffnet. Mit dieser Spezialfinanzierung können Ausgaben zur Erneuerung der Anlagen gedeckt werden, das heisst, der Abschreibungsbetrag kann der Spezialfinanzierung entnommen werden. So wird die laufende Rechnung auch in jenen Jahren belastet, in denen keine direkten Erneuerungsausgaben anfallen. Dadurch können längerfristig gleichbleibende Gebühren erhoben werden. Die Verursacher tragen die wahren Kosten. Die Berechnungen der Einlagen in die Spezialfinanzierungen für den „Werterhalt“ aufgrund der Wiederbeschaffungswerte und der Nutzungsdauer betragen für die:

- **Wasserversorgung** **Fr.** **23'850.–**
- **Abwasserbeseitigung** **Fr.** **21'100.–**

Die Gebühren für die Spezialfinanzierungen Wasser bez. Abwasserversorgung betragen:

Wassergebühren

• Grundgebühr	(je Wohnung)	Fr.	120.–		unverändert
	(je Studio)	Fr.	80.–		unverändert
	(je Gewerbebetrieb)	Fr.	180.–		unverändert
• Verbrauchsgebühr	(je m^3 Frischwasser)	Fr.	1.20		unverändert

Abwassergebühr

• Grundgebühr	(je Wohnung)	Fr.	120.–	*	unverändert
	(je Studio)	Fr.	80.–	*	unverändert
	(je Gewerbebetrieb)	Fr.	180.–	*	unverändert
• Verbrauchsgebühr	(je m^3 Frischwasser)	Fr.	1.70	*	unverändert

* zuzüglich Mehrwertsteuer

740 Friedhof und Bestattung
Für das Rechnungsjahr 2010 sind Nettokosten von Fr. 8'845.– vorgesehen.

750 Gewässer
Die Kosten an den **Wasserbauverband Obere Gürbe** betragen Fr. 15'800.–. Für den Gewässerunterhalt sind Fr. 3'000.– im Voranschlag aufgenommen worden.

790 Raumplanung
Für die Teilortsplanungsrevision sind Fr. 5'000.– eingesetzt. Der Beitrag an den TIP (Planungsverein Region Thun Innertport) beträgt Fr. 1'165.–, derjenige an den Naturpark Gantrisch Fr. 2'085.–.

8 Volkswirtschaft

Aufgabenbereiche		Budget 2010	Budget 2009	Veränderung	Rechnung 2008	Rechnung 2007
800	Landwirtschaft	7'070	6'700	370	2'956.30	3'250.75
810	Forstverwaltung	6'000	4'550	1'450	1'903.60	2'000.00
830	Tourismus	150	150	0	150.00	150.00
860	Elektrizität	-26'000	-27'000		-25'596.00	-28'019.00

860 Energie
Mit der BKW Energie AG konnte im Jahr 2004 ein neuer Vertrag unterzeichnet werden. Die Konzessionsentschädigung beträgt Fr. 26'000.–.

9 Finanzen und Steuern

Aufgabenbereiche		Budget 2010	Budget 2009	Veränderung	Rechnung 2008	Rechnung 2007
900	Oblig. period. Steuern	-1'012'000	-924'400	-87'600	-1'026'824.05	-954'094.10
901	Oblig. aperiod. Steuern	-15'000	-15'500	500	-34'537.40	-39'540.35
902	Liegenschaftssteuern	-90'000	-94'000	4'000	-88'756.45	-80'962.25
903	Steuerabschreibungen	10'000	0	10'000	9'891.05	37'685.20
904	Fak. Steuern u. Abgaben	-3'000	-2'800	-200	-3'000.00	-2'830.00
920	Finanzausgleichsfonds	-433'000	-445'900	12'900	-414'725.00	-325'737.00
930	Anteile an kant. Steuern	0	0	0	0.00	0.00
940	Zinsen	-7'775	7'700	-15'475	12'579.75	17'959.80
942	Liegenschaften des Finanzvermögens	-21'480	-27'450	5'970	-41'096.80	-49'935.00
990	Abschreibungen	67'400	74'000	-6'600	70'593.05	333'387.65

900 Obligatorische periodische Steuern
Aufgrund der Finanzplanung und der Prognoseannahmen der Kantonalen Planungsgruppe Bern muss auf der Basis der Steuereinnahmen für das Jahr 2008 aufgrund der Finanz- und Wirtschaftskrise mit einem Steuerausfall bei den Einkommenssteuern gerechnet werden. Gegenüber dem Voranschlag 2009 hoffen wir dennoch mit einem Mehrertrag von Fr. 96'600.– bei den Einkommens- und Vermögenssteuern. Bei den Quellensteuern (Fremdarbeitersteuern) rechnen wir nur noch mit einem Ertrag von Fr. 15'000.–. Die übrigen Steuererträge und Belastungen (Steuerteilungen an andere Gemeinden) bewegen sich im Rahmen der Rechnung 2008.

942 Liegenschaften Finanzvermögen
Die Ein- bzw. Ausgaben sind im Rahmen des Voranschlags 2009 budgetiert worden. Aus der Abrechnung resultiert ein Ertragsüberschuss von Fr. 21'480.–, der dem Fonds gutgeschrieben wird.

901 Obligatorische aperiodische Steuern
Bei den Steuern für Lotteriegewinnsteuern, Nach- und Strafsteuern, Grundstückgewinnsteuern und Sonderveranlagungen rechnen wir mit Einnahmen von insgesamt Fr. 15'000.–.

902 Liegenschaftssteuern
Die Liegenschaftssteuern betragen 1,2 o/oo des amtlichen Wertes und wurden mit Fr. 90'000.– budgetiert.

903 Steuerabschreibungen
Die Steuerabschreibungen infolge Uneinbringlichkeit wurden mit Fr. 10'000.– im Voranschlag erfasst.

920 Finanzausgleich
Nach den Berechnungen des FILAG können wir mit folgenden Beträgen aus dem Finanzausgleich rechnen:

Disparitätenabbau	Fr.	225'000.–
Mindestausstattung HEI (harmonisierter Steuerertragsindex)	Fr.	208'000.–
Total	**Fr.**	**433'000.–**

940 Zinsen
Für Vergütungszinsen der Steuerverwaltung sind Fr. 4'000.– eingerechnet. Die verrechneten Passivzinsen der diversen Fonds stehen mit Fr. 16'795.– zu buche. Demgegenüber betragen die verrechneten Aktivzinsen Fr. 21'800.–.

990 Abschreibungen
Die harmonisierten 10% Abschreibungen auf dem Verwaltungsvermögen betragen gemäss den Berechnungen Total Fr. 77'180.–.

Investitionen

Total rechnet man mit einem Bruttoinvestitionsvolumen von **Fr. 396'600.–**. Vorbehalten bleiben natürlich die Beschlüsse durch die entsprechenden Kreditbewilligungsorgane. Über die Details gibt die nachstehende Zusammenstellung Auskunft.

Projekte allgemein	Brutto	Beiträge Subventionen	Netto
Strassennummerierung	42'000.00	-	42'000.00
Verkehrsberuhigung Bach-Grizzlybär	75'000.00	-	75'000.00
Drainage/Abteilung Dittligsee	80'000.00	-	80'000.00
Total allgemein	**197'000.00**	**-**	**197'000.00**

-

Projekte Wasserversorgung	Brutto	Beiträge Subventionen	Netto
Sanierung Trink- u. Löschwasserl. Chalbermoos-Halten	65'000.00	-	65'000.00
Total Wasserversorgung	**65'000.00**	**-**	**65'000.00**

Projekte Kanalisation	Brutto	Beiträge Subventionen	Netto
Sanierung Sauberwasserleitung Breiten	30'000.00	-	30'000.00
Generelle Entwässerungsplanung GEP	70'000.00	-	70'000.00
Investitionsbeitrag ARA Gürbetal	34'600.00		34'600.00
Total Kanalisation	**134'600.00**	**-**	**134'600.00**

Gesamtinvestitionen	**396'600.00**	**-**	**396'600.00**

Die Vorhaben der spezialfinanzierten Bereiche Wasser und Abwasser haben auf das Endresultat des Voranschlages keinen Einfluss, weil die daraus resultierenden Zinsen und Abschreibungen direkt belastet und mittels Gebühren bezahlt werden.

Abschreibungen

Wie es das Finanzhaushaltsgesetz zwingend vorschreibt, müssen auf dem Restbuchwert des Verwaltungsvermögens – ausgenommen Verwaltungsvermögen der Spezialfinanzierungen Wasser und Abwasser – 10 % an Abschreibungen vorgenommen werden. Aus den voraussichtlichen Investitionen der Jahre 2008 und 2009 errechnen wir folgende Abschreibungsprognose:

		Verwaltungsvermögen
Verwaltungsvermögen per 1.1.2009		612'070
Voraussichtliche Investitionen Jahr 2009		110'000
Bestand 31.12.2009 vor Abschreibungen		722'070
Harmonisierte Abschreibungen 2009	**10%**	72'207
Übrige Abschreibungen 2009		
Voraussichtlicher Bestand per 1.1.2010		649'863
Voraussichtliche Investitionen Jahr 2010		197'000
Voraussichtlicher Bestand per 31.12.2010		**846'863**
Voraussichtlicher Abschreibungsbedarf	**10%**	84'686
Abschreibungen gerundet		**84'680**

Der Voranschlag 2010 ergibt einen **Aufwandüberschuss** von **Fr.15'550.–**.

Der Gemeinderat hat den Voranschlag an seiner Sitzung vom 28.09.2009 eingehend beraten und beantragt der Gemeindeversammlung dem vorliegenden Voranschlag zuzustimmen und von den Investitionen Kenntnis zu nehmen.

Beschlussesantrag an die Gemeindeversammlung

1. **Der Voranschlag für das Jahr 2010, welcher mit einem Aufwandüberschuss von Fr. 15'550.– abschliesst, wird in der vorgelegten Fassung genehmigt.**

2. **Die Steueranlage und Gebühren für das Jahr 2010 werden wie folgt festgesetzt:**

Steueranlage:	**Einheiten**	**1.70**
Liegenschaftssteuer:	**o/oo des amtlichen Wertes**	**1,2**
Hundetaxe:	**pro Hund**	**50.00**

Forst-Längenbühl, 29. September 2009

GEMEINDERAT FORST-LÄNGENBÜHL

Der Präsident:

H. Burkhalter

Die Gemeindeschreiberin a.i.:

E. Ammann

Einwohnergemeinde Forst-Längenbühl

Voranschlag 2010

Schematische Darstellung des Rechnunugsmodells

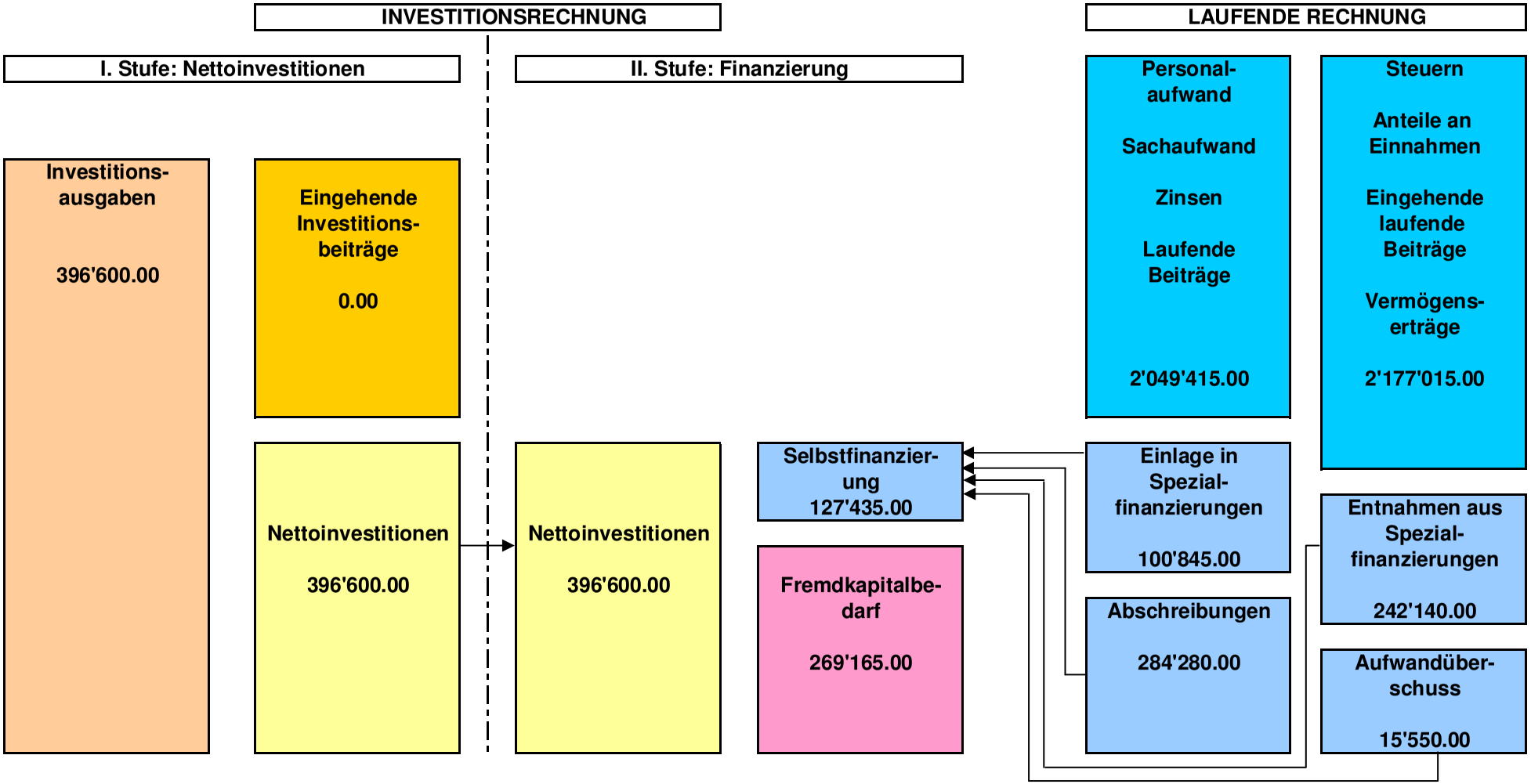

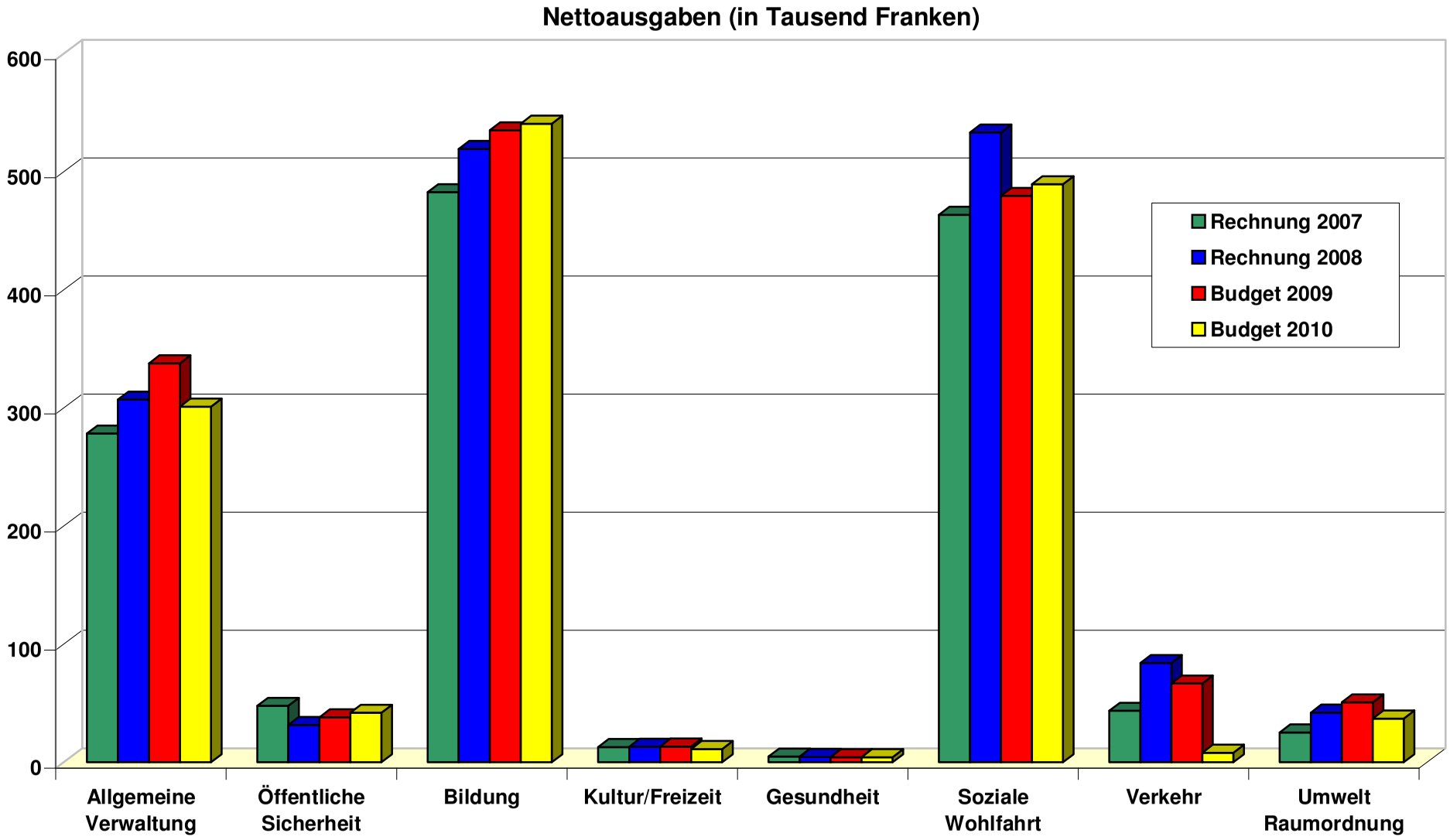
Nettoausgaben (in Tausend Franken)
600
500
400
300
200
100
0
Rechnung 2007
Rechnung 2008
Budget 2009
Budget 2010
Allgemeine Verwaltung
Öffentliche Sicherheit
Bildung
Kultur/Freizeit
Gesundheit
Soziale Wohlfahrt
Verkehr
Umwelt Raumordnung

Einwohnergemeinde Forst-Längenbühl

Ausgaben nach Aufgabenbereich (Nettobeträge)

Aufgabenbereiche	Budget 2010 in Fr. 1000.00 Aufwand	Budget 2010 in Fr. 1000.00 Ertrag	Abweichungen zum Budget 2009 Fr. 1000.00	Abweichungen zum Budget 2009 Prozent
0 Allgemeine Verwaltung	301.14		-36.73	-10.87
1 Oeffentliche Sicherheit	41.87		3.77	9.90
2 Bildung	540.80		5.60	1.05
3 Kultur und Freizeit	11.20		-2.10	-15.79
4 Gesundheit	4.30		0.00	0.00
5 Soziale Wohlfahrt	489.48		9.88	2.06
6 Verkehr	86.12		19.38	29.03
7 Umwelt und Raumordnung	37.01		-13.75	-27.08
8 Volkswirtschaft		12.78	2.82	-18.08
9 Finanzen und Steuern		1'483.58	-82.68	5.90

Aufgabenbereiche in Prozenten (Nettoaufwand)

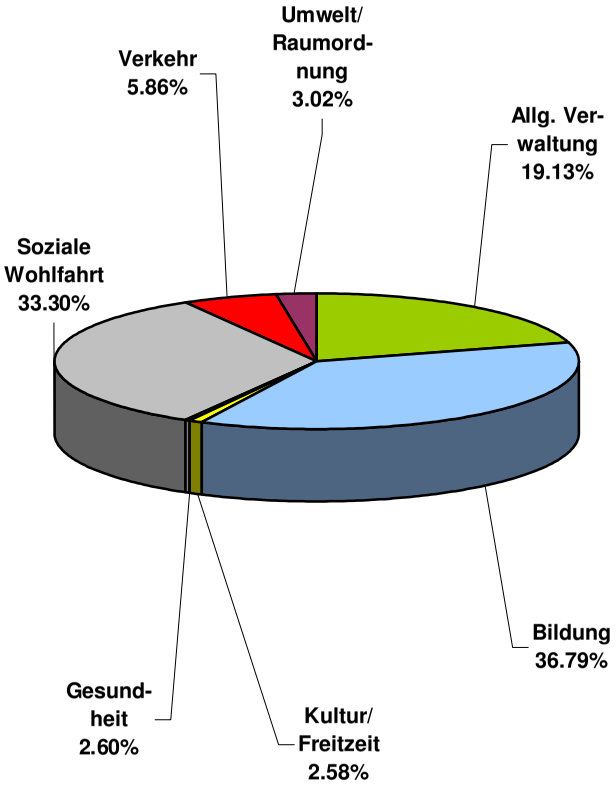

Einwohnergemeinde Forst-Längenbühl

Übersicht über den Voranschlag 2010

	Voranschlag 2010		Voranschlag 2009		Rechnung 2008	
	Aufwand	Ertrag	Aufwand	Ertrag	Aufwand	Ertrag
1. **Abschluss der laufenden Rechnung**						
Total Aufwand	2'434'705.00		2'435'040.00		2'357'478.60	
Total Ertrag		2'419'155.00		2'325'690.00		2'312'611.74
Ertragsüberschuss						
Aufwandüberschuss		**15'550.00**		**109'350.00**		**44'866.86**
	2'434'705.00	2'434'705.00	2'435'040.00	2'435'040.00	2'357'478.60	2'357'478.60
2. **Abschluss der Investitionsrechnung**						
a) Nettoinvestitionen						
Total aktivierte Ausgaben	396'600.00		194'000.00		148'954.90	
Total passivierte Einnahmen				26'000.00		56'550.00
Nettoinvestitionen/Desinvestitionen (-)		**396'600.00**		**168'000.00**		**92'404.90**
	396'600.00	396'600.00	194'000.00	194'000.00	148'954.90	148'954.90

Übersicht über den Voranschlag 2010

	Voranschlag 2010		Voranschlag 2009		Rechnung 2008	
	Aufwand	Ertrag	Aufwand	Ertrag	Aufwand	Ertrag
b) Finanzierung						
Uebernahme der Nettoinvestitionen	396'600.00		168'000.00		92'404.90	
Uebernahme der Abschreibungen Bilanzfehlbetrag						
Uebernahme der Abschreibungen Verwaltungsvermögen		284'280.00		154'800.00		87'393.60
Aufwandüberschuss der laufenden Rechnung	15'550.00		109'350.00		44'866.86	
Ertragsüberschuss der laufenden Rechnung						
Einlagen in Spezialfinanzierungen		100'845.00		106'450.00		133'908.85
Entnahmen aus Spezialfinanzierungen	242'140.00		187'150.00		35'673.24	
Finanzierungsüberschuss					**48'357.45**	
Finanzierungsfehlbetrag		**269'165.00**		**203'250.00**		
	654'290.00	654'290.00	464'500.00	464'500.00	221'302.45	221'302.45
c) Kapitalveränderungen						
Uebernahme Finanzierungsfehlbetrag	269'165.00		203'250.00			
Uebernahme Finanzierungsüberschuss						48'357.45
Aktivierung der Investitionsausgaben		396'600.00		194'000.00		148'954.90
Passivierung der Investitionseinnahmen			26'000.00		56'550.00	
Passivierung der Abschreibungen	284'280.00		154'800.00		87'393.60	
Einlagen in Spezialfinanzierungen	100'845.00		106'450.00		133'908.85	
Entnahmen aus Spezialfinanzierungen		242'140.00		187'150.00		35'673.24
Abnahme Eigenkapital		15'550.00		109'350.00		44'866.86
Zunahme Eigenkapital						
Abnahme Bilanzfehlbetrag						
Zunahme Bilanzfehlbetrag						
	654'290.00	654'290.00	490'500.00	490'500.00	277'852.45	277'852.45

Einwohnergemeinde Forst-Längenbühl

Zusammenzug laufende Rechnung

	Bezeichnung	Voranschlag 2010 Aufwand	Voranschlag 2010 Ertrag	Voranschlag 2009 Aufwand	Voranschlag 2009 Ertrag	Rechnung 2008 Aufwand	Rechnung 2008 Ertrag
	Laufende Rechnung	**2'434'705.00**	**2'419'155.00**	**2'435'040.00**	**2'325'690.00**	**2'357'478.60**	**2'312'611.74**
	Aufwandüberschuss		**15'550.00**		**109'350.00**		**44'866.86**
0	Allgemeine Verwaltung	333'040.00	31'900.00	374'770.00	36'900.00	356'629.00	49'525.15
	Nettoaufwand	**301'140.00**	**19.92%**	**337'870.00**	**22.14%**	**307'103.85**	**20.00%**
1	Oeffentliche Sicherheit	136'150.00	94'280.00	137'650.00	99'550.00	139'427.39	107'841.74
	Nettoaufwand	**41'870.00**	**2.77%**	**38'100.00**	**2.50%**	**31'585.65**	**2.06%**
2	Bildung	577'195.00	36'400.00	588'870.00	53'680.00	571'377.80	51'942.95
	Nettoaufwand	**540'795.00**	**35.77%**	**535'190.00**	**35.07%**	**519'434.85**	**33.83%**
3	Kultur und Freizeit	11'200.00	0.00	13'300.00	0.00	13'102.90	0.00
	Nettoaufwand	**11'200.00**	**0.74%**	**13'300.00**	**0.87%**	**13'102.90**	**0.85%**
4	Gesundheit	4'300.00	0.00	4'300.00	0.00	4'543.45	0.00
	Nettoaufwand	**4'300.00**	**0.28%**	**4'300.00**	**0.28%**	**4'543.45**	**0.30%**
5	Soziale Wohlfahrt	525'730.00	36'250.00	515'600.00	36'000.00	571'237.15	37'909.35
	Nettoaufwand	**489'480.00**	**32.38%**	**479'600.00**	**31.43%**	**533'327.80**	**34.74%**
6	Verkehr	120'195.00	34'080.00	101'400.00	34'660.00	122'406.86	38'302.05
	Nettoaufwand	**86'115.00**	**5.70%**	**66'740.00**	**4.37%**	**84'104.81**	**5.48%**
7	Umwelt und Raumordnung	506'800.00	469'795.00	482'550.00	431'800.00	342'879.20	300'808.70
	Nettoaufwand	**37'005.00**	**2.45%**	**50'750.00**	**3.33%**	**42'070.50**	**2.74%**
8	Volkswirtschaft	14'220.00	27'000.00	12'900.00	28'500.00	9'246.90	29'833.00
	Nettoertrag	**0.85%**	**12'780.00**	**1.10%**	**15'600.00**	**1.38%**	**20'586.10**
9	Finanzen und Steuern	205'875.00	1'689'450.00	203'700.00	1'604'600.00	226'627.95	1'696'448.80
	Nettoertrag	**99.15%**	**1'483'575.00**	**98.90%**	**1'400'900.00**	**98.62%**	**1'469'820.85**

	Bezeichnung	Voranschlag 2010 Aufwand	Voranschlag 2010 Ertrag	Voranschlag 2009 Aufwand	Voranschlag 2009 Ertrag	Rechnung 2008 Aufwand	Rechnung 2008 Ertrag
0	**Allgemeine Verwaltung**	**333'040.00**	**31'900.00**	**374'770.00**	**36'900.00**	**356'629.00**	**49'525.15**
	Nettoaufwand/Nettoertrag		**301'140.00**		**337'870.00**		**307'103.85**
011	**Legislative**	**7'100.00**	**0.00**	**9'900.00**	**0.00**	**9'109.00**	**15'291.00**
011.300.01	Entschädigungen, Sitzungsgelder	1'150.00		1'600.00		2'424.95	
011.310.01	Büromaterial, Drucksachen, Inserate	0.00		2'800.00		0.00	
011.317.01	Spesenentschädigungen	0.00		200.00		919.50	
011.318.01	Allgemeiner Verwaltungsaufwand	2'200.00		1'800.00		1'674.55	
011.318.02	Honorar Revision	3'750.00		3'500.00		4'090.00	
011.436.01	Verschiedene Rückerstattungen		0.00		0.00		15'141.00
011.452.01	Rückerstattung von Gemeinden		0.00		0.00		150.00
012	**Exekutive**	**44'250.00**	**1'500.00**	**44'400.00**	**1'500.00**	**45'970.75**	**500.00**
012.300.01	Entschädigungen, Sitzungsgelder GR, HTK	20'000.00		20'000.00		29'205.95	
012.301.01	Löhne Gratulationsbesuche	750.00		1'000.00		1'115.00	
012.303.01	Sozialversicherungsbeiträge	1'000.00		50.00		1'764.75	
012.305.01	Unfallversicherungsbeiträge	400.00		250.00		462.20	
012.309.01	Übriger Personalaufwand	600.00		2'000.00		150.00	
012.317.01	Spesenentschädigungen	1'700.00		1'600.00		1'897.70	
012.317.02	Gemeinderatskredit	15'000.00		15'000.00		5'165.05	
012.317.03	Geburtstags-/Jubiläumsgeschenke	1'500.00		1'500.00		2'874.55	
012.317.04	Repräsentationen	0.00		500.00		16.20	
012.317.05	Behördenessen (bisher irrt. 029.317.02)	800.00		2'500.00		0.00	
012.318.01	Rechtskosten	2'000.00		0.00		3'319.35	
012.318.02	Versicherungen	500.00		0.00		0.00	
012.490.01	Verrechneter Aufwand		1'500.00		1'500.00		500.00
029	**Allgemeine Verwaltung**	**275'000.00**	**30'400.00**	**299'250.00**	**35'400.00**	**290'008.95**	**33'734.15**
029.301.01	Löhne	0.00		198'000.00		172'747.70	
029.303.01	Sozialversicherungsbeiträge	0.00		10'900.00		10'418.00	
029.304.01	Personalversicherungsbeiträge	0.00		8'500.00		3'808.25	
029.305.01	Unfall- und Krankenversicherungsbeiträge	0.00		3'900.00		4'257.35	
029.308.01	Temporäre Aushilfen	0.00		3'900.00		3'627.50	
029.309.01	Übriger Personalaufwand	1'000.00		4'000.00		4'120.00	
029.310.01	Büromaterial, Drucksachen, Inserate	4'500.00		5'200.00		7'041.20	

	Bezeichnung	Voranschlag 2010		Voranschlag 2009		Rechnung 2008	
		Aufwand	Ertrag	Aufwand	Ertrag	Aufwand	Ertrag
029.311.01	Anschaffung Büromobiliar und -maschinen	5'000.00		6'800.00		8'707.85	
029.313.01	Verbrauchsmaterial	500.00		500.00		961.95	
029.315.01	Unterhalt Büromobiliar und -maschinen	500.00		2'000.00		1'052.55	
029.316.01	Miete, Pacht, Benützungskosten	7'000.00		5'500.00		9'261.70	
029.317.01	Spesenentschädigungen	0.00		600.00		573.50	
029.317.02	Behördenessen	0.00		0.00		300.00	
029.318.01	Allgemeiner Verwaltungsaufwand	200.00		900.00		0.00	
029.318.02	Porti, Telefon, Bankspesen	8'500.00		8'500.00		9'288.70	
029.318.03	Honorare Dritter	215'000.00		3'000.00		10'068.50	
029.318.04	Versicherungen	3'600.00		3'300.00		3'651.70	
029.318.05	EDV Support, Software	13'000.00		18'000.00		23'515.15	
029.318.06	Internet, Homepage	500.00		500.00		1'262.25	
029.351.01	Entschädigungen an Kanton, NESKO, amtl.Bewertung	14'000.00		12'000.00		13'673.70	
029.362.01	Sockelbeitrag Fusionsabklärungen	0.00		1'500.00		0.00	
029.365.01	Private Institutionen, Beiträge	1'700.00		1'750.00		1'671.40	
029.434.01	Verkauf Kopien		200.00		200.00		134.45
029.435.01	Verkaufserlös (Reglemente, Drucksachen)		200.00		200.00		172.50
029.436.01	Verschiedene Rückerstattungen		0.00		1'000.00		3'034.20
029.451.01	Registerführung KIST, Provision		800.00		400.00		1'105.00
029.452.01	Burgergemeinde Forst		600.00		600.00		688.00
029.490.01	Verrechneter Aufwand		28'600.00		33'000.00		28'600.00
090	**Verwaltungsliegenschaften**	**6'690.00**	**0.00**	**21'220.00**	**0.00**	**11'540.30**	**0.00**
090.301.01	Löhne	1'200.00		1'200.00		1'200.00	
090.303.01	Sozialversicherungsbeiträge	80.00		80.00		0.00	
090.305.01	Unfallversicherungsbeiträge	10.00		30.00		5.95	
090.311.01	Anschaffungen Mobilien, Maschinen	0.00		900.00		2'851.40	
090.312.01	Wasser, Energie, Heizmaterialien	2'700.00		2'250.00		2'224.40	
090.313.01	Verbrauchsmaterial	0.00		300.00		0.00	
090.314.01	Baulicher Unterhalt	500.00		14'500.00		4'814.45	
090.315.01	Übriger Unterhalt	0.00		0.00		444.10	
090.318.04	Versicherungen	1'600.00		1'360.00		0.00	
090.318.05	Abwasser, Abfall	600.00		600.00		0.00	

	Bezeichnung	Voranschlag 2010		Voranschlag 2009		Rechnung 2008	
		Aufwand	Ertrag	Aufwand	Ertrag	Aufwand	Ertrag
1	**Oeffentliche Sicherheit**	**136'150.00**	**94'280.00**	**137'650.00**	**99'550.00**	**139'427.39**	**107'841.74**
	Nettoaufwand/Nettoertrag		**41'870.00**		**38'100.00**		**31'585.65**
100	**Mass und Gewicht**	**10'300.00**	**3'000.00**	**9'900.00**	**0.00**	**7'067.15**	**3'721.45**
100.318.01	Nachführung Vermessungswerk	5'000.00		2'600.00		5'767.15	
100.318.02	Regio-GIS	1'700.00		6'000.00		0.00	
100.351.01	Beiträge an Kanton, Neuvermessung	3'600.00		1'300.00		1'300.00	
100.451.01	Gdeanteil aus Verkauf von Daten aus amtl. Vermessung		3'000.00		0.00		3'721.45
101	**Uebrige Rechtspflege**	**44'390.00**	**17'720.00**	**48'200.00**	**26'700.00**	**49'892.50**	**30'734.10**
101.301.01	Löhne, Entschädigungen	150.00		0.00		382.05	
101.318.01	Allgemeiner Verwaltungsaufwand	0.00		200.00		0.00	
101.318.02	Gebühren Mietamt	1'240.00		1'000.00		2'483.90	
101.318.03	Gebührenaufwand EWK	5'500.00		5'500.00		7'170.00	
101.318.04	Gebührenaufwand Bauwesen	4'000.00		8'000.00		3'849.65	
101.318.05	Gebühren Dienstleistungen Vormundschaft	500.00		500.00		1'022.30	
101.352.01	Bauverwaltung Wattenwil	18'000.00		18'000.00		19'984.60	
101.390.01	Verrechneter Aufwand	15'000.00		15'000.00		15'000.00	
101.431.01	Gebührenerträge EWK		10'000.00		10'000.00		15'582.00
101.431.02	Gebührenerträge Bauwesen		6'000.00		15'000.00		13'102.70
101.431.03	Gebührenerträge Vormundschaft		1'000.00		1'000.00		520.00
101.436.01	Verschiedene Rückerstattungen		0.00		0.00		805.40
101.461.01	Beiträge Kanton		720.00		700.00		724.00
113	**Gemeindepolizei**	**3'000.00**	**0.00**	**3'000.00**	**0.00**	**1'523.15**	**0.00**
113.351.01	Entschädigung an Regionalpolizei Berner Oberland	3'000.00		3'000.00		1'523.15	
140	**Feuerwehr**	**62'660.00**	**62'660.00**	**53'650.00**	**53'650.00**	**56'804.19**	**56'804.19**
140.300.01	Entschädigungen, Sitzungsgelder	9'000.00		11'000.00		9'605.00	
140.301.02	Sold	9'000.00		8'500.00		7'740.00	
140.303.01	Sozialversicherungsbeiträge	150.00		150.00		0.00	
140.309.01	Übriger Personalaufwand	4'500.00		3'000.00		7'721.00	
140.310.01	Büromaterial, Drucksachen, Inserate	350.00		300.00		733.40	
140.311.01	Material	2'000.00		3'000.00		6'473.80	
140.312.01	Wasser, Energie, Heizmaterial	80.00		100.00		126.59	
140.313.01	Verbrauchsmaterial	1'500.00		1'500.00		767.20	

	Bezeichnung	Voranschlag 2010		Voranschlag 2009		Rechnung 2008	
		Aufwand	Ertrag	Aufwand	Ertrag	Aufwand	Ertrag
140.315.01	Unterhalt Material, Geräte	1'500.00		1'000.00		810.80	
140.315.02	Unterhalt Fahrzeuge	1'000.00		1'000.00		3'535.60	
140.315.03	Unterhalt Atemschutz	500.00		3'600.00		811.45	
140.316.01	Entschädigung Fahrzeuge	0.00		200.00		0.00	
140.317.01	Spesenentschädigung	1'000.00		1'000.00		923.80	
140.318.01	Versicherungen	2'000.00		1'700.00		2'068.40	
140.318.02	Porti, Telefon	0.00		200.00		0.00	
140.318.05	Alarmierung, Funk	4'000.00		4'000.00		3'814.70	
140.318.06	Schlussabend	2'500.00		2'500.00		2'940.00	
140.319.01	Verschiedener Aufwand	3'000.00		3'500.00		2'214.50	
140.330.01	Abschreibungen Forderungen inf. Uneinbringlich	0.00		0.00		754.05	
140.331.01	Harmonisierte Abschreibungen	0.00		2'500.00		0.00	
140.352.01	Entschädigung an Gemeinden	1'000.00		2'000.00		1'862.00	
140.365.01	Verbandsbeiträge	1'300.00		1'300.00		776.20	
140.390.01	Verrechneter Aufwand	1'000.00		1'600.00		1'000.00	
140.392.01	Verrechnete Abschreibungen	17'280.00		0.00		2'125.70	
140.430.01	Feuerwehrersatzabgaben		35'000.00		35'000.00		39'648.45
140.435.01	Verkaufserlöse		0.00		0.00		110.00
140.437.01	Bussen		400.00		200.00		355.00
140.461.01	Beiträge Kanton GVB		8'500.00		8'100.00		8'923.00
140.461.10	Kantonsbeitrag Feueraufseher		0.00		0.00		600.00
140.480.01	Entnahme aus Spezialfinanzierung		18'680.00		9'550.00		6'367.74
140.491.01	Verrechnete Aktivzinsen		80.00		800.00		800.00
151	**Militär**	**2'000.00**	**0.00**	**1'900.00**	**0.00**	**1'435.00**	**0.00**
151.319.01	Übriger Sachaufwand	500.00		400.00		0.00	
151.319.02	Kostenanteil Schiessbetrieb	1'500.00		1'500.00		1'435.00	
160	**Zivilschutz**	**10'900.00**	**10'900.00**	**19'200.00**	**19'200.00**	**20'905.40**	**16'582.00**
160.301.01	Löhne	200.00		0.00		212.50	
160.312.01	Wasser, Energie, Heizmaterial	250.00		200.00		290.85	
160.314.01	Baulicher Unterhalt	1'500.00		1'500.00		0.00	
160.318.01	Übriger Sachaufwand	50.00		500.00		246.45	
160.352.01	Regionaler Zivilschutz Thun-Westamt	8'900.00		11'000.00		13'530.60	
160.380.01	Einlage SF Schutzraumersatzabgabe	0.00		6'000.00		6'625.00	
160.430.01	Schutzraumersatzabgaben		0.00		6'000.00		6'625.00
160.480.01	Entnahme SF Schutzraumersatzabgabe		10'900.00		13'200.00		9'957.00

	Bezeichnung	Voranschlag 2010		Voranschlag 2009		Rechnung 2008	
		Aufwand	Ertrag	Aufwand	Ertrag	Aufwand	Ertrag
161	**Uebrige zivile Landesverteidigung**	**2'900.00**	**0.00**	**1'800.00**	**0.00**	**1'800.00**	**0.00**
161.362.01	Beitrag an regionale Führungsorganistion	1'100.00		0.00		0.00	
161.365.01	Einsatzkostenversicherung	1'800.00		1'800.00		1'800.00	
2	**Bildung**	**577'195.00**	**36'400.00**	**588'870.00**	**53'680.00**	**571'377.80**	**51'942.95**
	Nettoaufwand/Nettoertrag		**540'795.00**		**535'190.00**		**519'434.85**
200	**Kindergarten**	**31'935.00**	**0.00**	**37'320.00**	**0.00**	**43'852.20**	**0.00**
200.305.01	Unfall- u. Krankenversicherungsbeiträge	50.00		50.00		50.00	
200.310.01	Schul- und Arbeitsmaterial	1'300.00		1'500.00		1'524.15	
200.317.01	Klassenkredit	300.00		300.00		215.90	
200.351.01	Besoldungsanteil Lehrkräfte an Kanton	30'285.00		31'470.00		34'172.15	
200.352.01	Rückerstattungen an Gemeinden	0.00		4'000.00		7'890.00	
210	**Primarstufe**	**145'450.00**	**0.00**	**149'560.00**	**13'000.00**	**138'638.00**	**8'680.00**
210.351.01	Besoldungsanteil Lehrkräfte an Kanton	145'450.00		145'560.00		138'638.00	
210.352.01	Rückerstattungen an Gemeinden	0.00		4'000.00		0.00	
210.452.01	Rückerstattungen Gemeinden		0.00		13'000.00		8'680.00
212	**Sekundarstufe 1**	**158'300.00**	**0.00**	**167'590.00**	**8'000.00**	**162'782.20**	**7'850.00**
212.351.01	Besoldungsanteil Lehrkräfte an Kanton	79'200.00		94'390.00		97'056.60	
212.352.01	Beitrag an OSW	79'100.00		71'200.00		61'662.10	
212.352.02	Beitrag an HW	0.00		2'000.00		4'063.50	
212.452.01	Rückerstattung von Gemeinden		0.00		8'000.00		7'850.00
214	**Musikschulen**	**16'000.00**	**0.00**	**18'500.00**	**0.00**	**16'007.45**	**0.00**
214.365.01	Beitrag an Musikschulen	16'000.00		18'500.00		16'007.45	
217	**Schulliegenschaften**	**163'360.00**	**36'400.00**	**153'700.00**	**30'680.00**	**145'685.10**	**32'533.95**
217.301.01	Löhne	79'800.00		79'100.00		79'499.75	
217.303.01	Sozialversicherungsbeiträge	6'400.00		4'800.00		4'999.60	
217.304.01	Personalversicherungsbeiträge	6'210.00		5'500.00		5'218.40	
217.305.01	Unfall- und Krankenversicherungsbeiträge	1'650.00		1'600.00		1'738.10	
217.308.01	Entschädigung temporäre Arbeitskräfte	0.00		4'000.00		0.00	
217.309.01	Übriger Personalaufwand	0.00		500.00		480.00	

	Bezeichnung	Voranschlag 2010		Voranschlag 2009		Rechnung 2008	
		Aufwand	Ertrag	Aufwand	Ertrag	Aufwand	Ertrag
217.311.01	Anschaffung Mobilien, Maschinen (Abwart)	0.00		6'000.00		550.50	
217.311.02	Anschaffungen Mobilien, Maschinen (Schule)	1'000.00		1'000.00		0.00	
217.311.03	Anschaffungen Mobilien, Maschinen (Wohnungen)	0.00		2'000.00		0.00	
217.312.01	Wasser	2'800.00		1'000.00		2'859.35	
217.312.02	Strom	7'000.00		6'300.00		7'111.05	
217.312.03	Heizmaterial	10'000.00		12'000.00		10'630.85	
217.313.01	Verbrauchsmaterial	6'000.00		6'500.00		5'539.35	
217.314.01	Unterhalt Schulhaus und MZA	31'300.00		15'000.00		18'023.80	
217.315.01	Unterhalt Mobiliar	4'500.00		500.00		2'455.40	
217.318.01	Gebühren, Versicherungen	5'800.00		5'800.00		5'701.45	
217.318.02	Abwasser, Abfall	900.00		2'100.00		877.50	
217.427.01	Mietzinse		27'320.00		23'180.00		22'707.25
217.434.01	Benützungsgebühren		5'000.00		5'000.00		7'316.70
217.436.01	Verschieden Rückerstattungen		0.00		500.00		0.00
217.436.02	Nebenkosten, Rückerstattung Mieter		4'080.00		2'000.00		2'510.00
219	**Nicht Aufteilbares, Volksschule**	**62'150.00**	**0.00**	**58'200.00**	**2'000.00**	**61'412.85**	**2'879.00**
219.300.01	Entschädigungen, Sitzungsgelder	3'100.00		3'300.00		4'925.00	
219.302.01	Löhne Spezialfunktionen	2'000.00		3'000.00		1'525.00	
219.303.01	Sozialversicherungsbeiträge	150.00		150.00		90.45	
219.305.01	Unfall- und Krankenversicherungsbeiträge	450.00		450.00		426.40	
219.309.01	Weiterbildung	1'000.00		1'200.00		117.00	
219.310.02	Schulmaterial, Lehrmittel	14'000.00		14'500.00		13'614.05	
219.310.03	Schulmaterial, Informatik	4'000.00		5'000.00		4'626.55	
219.310.04	Arbeitsmaterial Werken	5'500.00		5'500.00		6'339.50	
219.310.05	Anschaffung Bücher Schulbibliothek	800.00		800.00		800.00	
219.310.06	Turnmaterial	1'200.00		1'200.00		106.65	
219.310.07	Sachaufwand (Klassenkredit)	1'200.00		1'200.00		1'060.35	
219.310.08	Fak. Unterricht Region Gürbe	2'200.00		0.00		0.00	
219.311.01	Anschaffung Mobilien, Maschinen, Fahrzeuge	2'000.00		2'000.00		2'286.95	
219.315.01	Unterhalt Mobilien und Geräte	8'000.00		7'000.00		7'154.30	
219.317.01	Schulkommissionskredit	0.00		0.00		817.20	
219.317.02	Spesenentschädigungen	0.00		500.00		70.00	
219.317.03	Beitr. an Schulreise/Lager/Schlussfeier	12'500.00		8'500.00		4'762.90	
219.318.02	Porti, Telefon, FS, TV	2'000.00		2'000.00		1'096.70	
219.318.04	Versicherungen	2'000.00		300.00		1'421.05	
219.352.01	Beitrag heilpäd. Ambulatorium	0.00		1'300.00		2'517.80	

	Bezeichnung	Voranschlag 2010		Voranschlag 2009		Rechnung 2008	
		Aufwand	Ertrag	Aufwand	Ertrag	Aufwand	Ertrag
219.352.02	Schulgelder an Gemeinden	0.00		0.00		7'605.00	
219.365.01	Mitgliederbeiträge	50.00		300.00		50.00	
219.434.01	Benützungsgebühren, Dienstleistungen		0.00		0.00		47.50
219.436.01	Verschiedene Rückerstattungen		0.00		2'000.00		2'831.50
239	**Uebriges berufliches Bildungswesen**	**0.00**	**0.00**	**4'000.00**	**0.00**	**3'000.00**	**0.00**
239.366.01	Schulkostenbeiträge (Reglement)	0.00		4'000.00		3'000.00	
3	**Kultur und Freizeit**	**11'200.00**	**0.00**	**13'300.00**	**0.00**	**13'102.90**	**0.00**
	Nettoaufwand/Nettoertrag		11'200.00		13'300.00		13'102.90
309	**Uebrige Kulturförderung**	**5'500.00**	**0.00**	**5'500.00**	**0.00**	**7'427.15**	**0.00**
309.317.01	Gemeindepartnerschaft	2'000.00		2'000.00		2'784.70	
309.319.01	Kulturelle Anlässe	2'000.00		2'000.00		3'180.45	
309.364.01	Regionale Kulturkonferenz, Beitrag	1'500.00		1'500.00		1'462.00	
320	**Massenmedien**	**3'500.00**	**0.00**	**4'000.00**	**0.00**	**3'389.55**	**0.00**
320.310.01	Büromaterial, Drucksachen, Inserate	0.00		500.00		0.00	
320.318.03	Honorare Dritter	3'500.00		3'500.00		3'389.55	
330	**Parkanlagen und Wanderwege**	**200.00**	**0.00**	**800.00**	**0.00**	**211.20**	**0.00**
330.314.01	Baulicher Unterhalt	0.00		600.00		0.00	
330.365.01	Berner Wanderwege, Beitrag	200.00		200.00		211.20	
350	**Uebrige Freizeitgestaltung**	**2'000.00**	**0.00**	**3'000.00**	**0.00**	**2'075.00**	**0.00**
350.365.01	Verschiedene Beiträge	2'000.00		3'000.00		2'075.00	
4	**Gesundheit**	**4'300.00**	**0.00**	**4'300.00**	**0.00**	**4'543.45**	**0.00**
	Nettoaufwand/Nettoertrag		**4'300.00**		**4'300.00**		**4'543.45**
440	**Spitex**	**50.00**	**0.00**	**50.00**	**0.00**	**50.00**	**0.00**
440.365.01	Verein Spitex oberes Gürbetal	50.00		50.00		50.00	

	Bezeichnung	Voranschlag 2010 Aufwand	Voranschlag 2010 Ertrag	Voranschlag 2009 Aufwand	Voranschlag 2009 Ertrag	Rechnung 2008 Aufwand	Rechnung 2008 Ertrag
450	**Krankheitsbekämpfung**	**750.00**	**0.00**	**750.00**	**0.00**	**734.00**	**0.00**
450.365.01	Beitrag an Verein für Langzeitkranke	750.00		750.00		734.00	
460	**Schulärztliche Pflege**	**1'500.00**	**0.00**	**1'500.00**	**0.00**	**695.00**	**0.00**
460.318.01	Schularzthonorare	1'500.00		1'500.00		695.00	
461	**Schulzahnärztliche Pflege**	**2'000.00**	**0.00**	**2'000.00**	**0.00**	**3'064.45**	**0.00**
461.305.01	Unfallversicherungsbeiträge	0.00		0.00		0.40	
461.318.01	Aufklärungs- und Untersuchungskosten	2'000.00		1'000.00		1'928.80	
461.318.02	Behandlungskosten für normale Gebisse	0.00		0.00		1'135.25	
461.318.03	Behandlungskosten anomale Gebisse	0.00		1'000.00		0.00	
5	**Soziale Wohlfahrt**	**525'730.00**	**36'250.00**	**515'600.00**	**36'000.00**	**571'237.15**	**37'909.35**
	Nettoaufwand/Nettoertrag		**489'480.00**		**479'600.00**		**533'327.80**
500	**AHV-Zweigstelle**	**13'200.00**	**0.00**	**12'850.00**	**0.00**	**12'490.80**	**0.00**
500.352.01	Verwaltungskostenbeitrag an AHV-Zweigstelle	12'200.00		11'850.00		11'490.80	
500.390.01	Verrechneter Aufwand	1'000.00		1'000.00		1'000.00	
501	**Gemeindeanteil am Beitrag des Kantons für die AHV**	**0.00**	**0.00**	**0.00**	**0.00**	**55'022.00**	**0.00**
501.361.01	Lastenausgleich AHV	0.00		0.00		55'022.00	
510	**Gemeindeanteil am Beitrag des Kantons für die IV**	**0.00**	**0.00**	**0.00**	**0.00**	**64'609.00**	**0.00**
510.361.01	Lastenausgleich IV	0.00		0.00		64'609.00	
530	**Ergänzungsleistungen AHV, IV; sonstiges**	**152'050.00**	**0.00**	**147'000.00**	**0.00**	**111'269.00**	**0.00**
530.361.01	Lastenausgleich EL	152'050.00		147'000.00		111'269.00	
533	**Lastenausgleich Familienzulagen**	**10'010.00**	**0.00**	**0.00**	**0.00**	**0.00**	**0.00**
533.351.01	Lastenausgleich Familienzulagen	10'010.00		0.00		0.00	
540	**Jugendschutz**	**1'650.00**	**0.00**	**3'900.00**	**0.00**	**3'720.70**	**309.40**
540.300.01	Entschädigungen, Sitzungsgelder	500.00		500.00		350.00	
540.301.01	Löhne, Entschädigungen	850.00		0.00		1'018.75	
540.303.01	Sozialversicherungsbeiträge	0.00		0.00		1.55	

	Bezeichnung	Voranschlag 2010		Voranschlag 2009		Rechnung 2008	
		Aufwand	Ertrag	Aufwand	Ertrag	Aufwand	Ertrag
540.317.01	Spesenentschädigungen	0.00		0.00		79.80	
540.318.01	Jugendarbeit	0.00		3'350.00		661.50	
540.318.04	Pflegekinderaufsicht	150.00		50.00		161.00	
540.362.01	Offene Jungendarbeit Gürbetal-Längenberg	0.00		0.00		1'298.10	
540.365.01	Pro Juventute Elternbriefe	150.00		0.00		150.00	
540.436.01	Rückerstattungen		0.00		0.00		309.40
582	**Weitere Wohlfahrts-, Vor- und Fürsorgeeinrichtungen**	**950.00**	**250.00**	**1'000.00**	**0.00**	**920.70**	**248.00**
582.365.01	Verschiedene Beiträge	950.00		1'000.00		920.70	
582.435.01	Verkaufserlös Birnel		250.00		0.00		248.00
583	**Asylwesen**	**670.00**	**0.00**	**350.00**	**0.00**	**0.00**	**0.00**
583.352.01	Asylkoordination PAG	670.00		350.00		0.00	
585	**Inkasso/Bevorschussung Unterhaltsbeitr. für Kinder**	**39'360.00**	**10'000.00**	**42'500.00**	**28'000.00**	**37'401.95**	**19'508.75**
585.318.01	Gebühren Frauenverband	0.00		2'500.00		4'640.95	
585.362.01	Gebühren Alimenteninkasso/Bevorschussung	3'360.00		4'000.00		0.00	
585.365.01	Verbands- und Mitgliederbeiträge	0.00		0.00		50.00	
585.366.00	Sammelkonto Ali.Bevorschussungen	36'000.00		36'000.00		32'711.00	
585.436.01	Rückerstattung Zahlungspflichtige		10'000.00		28'000.00		19'508.75
587	**Lastenausgleich**	**296'440.00**	**26'000.00**	**296'900.00**	**8'000.00**	**271'768.90**	**17'843.20**
587.351.01	Gemeindeanteil Lastenausgleich Fürsorge	296'440.00		296'900.00		271'768.90	
587.451.01	Rückerstattung Lastenausgleich Fürsorge		26'000.00		8'000.00		17'843.20
589	**Sozialbehörden, Sekretariat**	**11'400.00**	**0.00**	**10'600.00**	**0.00**	**14'034.10**	**0.00**
589.362.01	Sozialbehörde	11'400.00		10'600.00		14'034.10	
590	**Hilfsaktionen im Inland**	**0.00**	**0.00**	**500.00**	**0.00**	**0.00**	**0.00**
590.352.01	Beiträge an Gemeinden	0.00		500.00		0.00	

	Bezeichnung	Voranschlag 2010		Voranschlag 2009		Rechnung 2008	
		Aufwand	Ertrag	Aufwand	Ertrag	Aufwand	Ertrag
6	**Verkehr**	**120'195.00**	**34'080.00**	**101'400.00**	**34'660.00**	**122'406.86**	**38'302.05**
	Nettoaufwand/Nettoertrag		**86'115.00**		**66'740.00**		**84'104.81**
620	**Gemeindestrassennetz**	**64'825.00**	**32'000.00**	**56'650.00**	**32'000.00**	**80'869.36**	**35'915.85**
620.301.01	Löhne	10'500.00		9'500.00		9'671.45	
620.303.01	Sozialversicherungsbeiträge	760.00		550.00		395.95	
620.305.01	Unfallversicherungsbeiträge	65.00		200.00		26.25	
620.311.01	Anschaffung Mobilien, Maschinen	500.00		500.00		0.00	
620.312.01	Energie, Beleuchtungsmaterial	4'000.00		3'500.00		6'057.66	
620.313.01	Verbrauchsmaterial, Unterhalt	6'000.00		4'800.00		2'461.10	
620.314.01	Baulicher Unterhalt	30'000.00		30'000.00		54'621.50	
620.314.02	Schneeräumung	4'000.00		3'000.00		0.00	
620.314.03	Reinigungsarbeiten durch Dritte	2'000.00		2'500.00		0.00	
620.314.04	Strassenbeleuchtung	500.00		0.00		131.50	
620.315.01	Unterhalt Mobilien, Maschinen, Fahrzeuge	1'000.00		700.00		727.70	
620.316.01	Mieten und Benützungsgebühren	4'000.00		500.00		5'519.15	
620.318.01	Uebriger Verwaltungsaufwand	500.00		500.00		257.10	
620.390.01	Verrechneter Aufwand	1'000.00		400.00		1'000.00	
620.436.01	Verschiedene Rückerstattungen		0.00		0.00		1'015.15
620.460.01	Beiträge Bund für Unterhalt		5'000.00		5'000.00		7'772.20
620.461.01	Beiträge Kanton für Unterhalt		27'000.00		27'000.00		27'128.50
621	**Parkplätze**	**0.00**	**1'080.00**	**0.00**	**1'080.00**	**0.00**	**720.00**
621.434.01	Parkplatzgebühren		1'080.00		1'080.00		720.00
650	**Regionalverkehrsbetriebe**	**540.00**	**0.00**	**550.00**	**0.00**	**539.00**	**0.00**
650.365.01	Mitgliederbeiträge	540.00		550.00		539.00	
690	**Uebriger Verkehr**	**54'830.00**	**1'000.00**	**44'200.00**	**1'580.00**	**40'998.50**	**1'666.20**
690.318.01	Velovignetten	4'000.00		3'200.00		4'255.50	
690.318.02	Mofavignetten	0.00		1'500.00		0.00	
690.361.01	Gemeindeanteil Lastenausgleich Öff.Verkehr	50'830.00		38'700.00		36'723.00	
690.364.01	Kostenanteile	0.00		800.00		20.00	
690.435.01	Verkauf Velovignetten		1'000.00		80.00		1'666.20
690.435.02	Verkauf Mofavignetten		0.00		1'500.00		0.00

	Bezeichnung	Voranschlag 2010		Voranschlag 2009		Rechnung 2008	
		Aufwand	Ertrag	Aufwand	Ertrag	Aufwand	Ertrag
7	**Umwelt und Raumordnung**	**506'800.00**	**469'795.00**	**482'550.00**	**431'800.00**	**342'879.20**	**300'808.70**
	Nettoaufwand/Nettoertrag		**37'005.00**		**50'750.00**		**42'070.50**
700	**SF Wasserversorgung**	**162'745.00**	**162'745.00**	**181'360.00**	**181'360.00**	**119'552.15**	**119'552.15**
700.301.01	Löhne	5'000.00		6'000.00		3'970.75	
700.303.01	Sozialversicherungsbeiträge	400.00		350.00		166.55	
700.305.01	Unfallversicherungsbeiträge	35.00		100.00		9.10	
700.309.01	Übriger Personalaufwand, Kurskosten	1'650.00		0.00		375.00	
700.311.01	Anschaffungen Mobilien, Maschinen	2'700.00		42'500.00		3'729.75	
700.313.01	Verbrauchsmaterial	500.00		500.00		0.00	
700.314.01	Baulicher Unterhalt	9'400.00		25'000.00		22'402.80	
700.317.01	Spesen	500.00		200.00		530.10	
700.318.01	Allgemeiner Verwaltungsaufwand	500.00		1'200.00		0.00	
700.318.03	Honorare Dritter	4'000.00		4'000.00		1'360.00	
700.331.01	Abschreibungen Wiederbeschaffungswert	23'850.00		24'000.00		0.00	
700.332.01	Abschreibungen Auflösung SF Werterhalt	41'150.00		0.00		0.00	
700.362.01	Wasserbezug von Gemeindeverband	48'000.00		47'000.00		58'409.75	
700.365.01	Mitgliederbeitrag	110.00		110.00		110.00	
700.380.01	Einlage SF Rechnungsausgleich	0.00		0.00		3'538.35	
700.380.02	Einlage SF Werterhalt	23'850.00		23'900.00		23'850.00	
700.390.01	Verrechneter Aufwand	1'100.00		6'500.00		1'100.00	
700.428.01	Einnahmenüberschuss Investitionsrechnung		0.00		19'500.00		20'682.90
700.435.01	Grundgebühren Wasser		37'000.00		70'400.00		36'168.35
700.435.02	Verbrauchsgebühren Wasser		51'000.00		0.00		51'700.90
700.480.01	Entnahme SF Rechnungsausgleich		5'075.00		82'660.00		0.00
700.480.02	Entnahme SF Werterhalt		65'000.00		0.00		0.00
700.491.01	Verrechnete Aktivzinse		4'670.00		8'800.00		11'000.00
710	**SF Abwasserentsorgung**	**241'055.00**	**241'055.00**	**190'080.00**	**190'080.00**	**117'259.30**	**117'259.30**
710.301.01	Löhne	1'000.00		3'000.00		775.00	
710.303.01	Sozialversicherungsbeiträge	80.00		150.00		86.45	
710.305.01	Unfallversicherungsbeiträge	10.00		30.00		1.65	
710.314.01	Baulicher Unterhalt	3'000.00		30'000.00		2'233.95	
710.315.01	Übriger Unterhalt	1'000.00		2'000.00		0.00	
710.318.01	Allgemeiner Verwaltungsaufwand	0.00		0.00		30.10	
710.318.03	Honorare Dritter	4'000.00		4'000.00		933.40	

	Bezeichnung	Voranschlag 2010		Voranschlag 2009		Rechnung 2008	
		Aufwand	Ertrag	Aufwand	Ertrag	Aufwand	Ertrag
710.331.01	Abschreibungen Wiederbeschaffungswert	49'100.00		48'300.00		16'150.15	
710.332.01	Abschreibungen Auflösung SF Werterhalt	85'500.00		6'000.00		0.00	
710.362.01	Betriebsbeiträge an Gemeindeverbände	35'850.00		42'000.00		32'749.90	
710.380.01	Einlage SF Rechnungsausgleich	6'415.00		0.00		9'794.70	
710.380.02	Einlage SF Werterhalt	21'100.00		21'100.00		21'100.00	
710.380.03	Einlage Werterhalt ARA-Verbände	28'000.00		28'000.00		27'904.00	
710.390.01	Verrechneter Aufwand	6'000.00		5'500.00		5'500.00	
710.434.01	Grundgebühren Abwasser		100'000.00		107'000.00		1'671.20
710.434.02	Verbrauchsgebühren Abwasser		0.00		0.00		83'165.25
710.434.03	Pauschale Abwassergebühren (statt eff. Verkaufsgeb)		0.00		0.00		1'272.70
710.480.01	Entnahme SF Rechnungsausgleich		0.00		70'980.00		0.00
710.480.02	Entnahme SF Werterhalt		134'600.00		0.00		16'150.15
710.491.01	Verrechnete Aktivzinse		6'455.00		12'100.00		15'000.00
720	**SF Abfallentsorgung**	**65'895.00**	**65'895.00**	**60'260.00**	**60'260.00**	**62'597.25**	**62'597.25**
720.301.01	Löhne	600.00		1'000.00		525.00	
720.303.01	Sozialversicherungsbeiträge	50.00		60.00		64.85	
720.305.01	Unfallversicherungsbeiträge	5.00		0.00		1.25	
720.311.01	Anschaffungen Mobilien, Maschinen	900.00		500.00		1'759.30	
720.313.01	Verbrauchsmaterial	500.00		400.00		212.30	
720.317.01	Spesenentschädigungen	200.00		200.00		161.80	
720.318.01	Allgemeiner Verwaltungsaufwand	200.00		100.00		222.60	
720.318.02	Belastungen AVAG	30'000.00		30'000.00		26'494.80	
720.318.03	Abfuhrkosten	15'000.00		16'000.00		12'908.95	
720.318.06	Spezialsammlungen	9'440.00		5'000.00		8'910.05	
720.330.01	Abschreibungen	0.00		0.00		60.00	
720.352.01	Regionale Sammelstelle, Kadaver	5'000.00		3'500.00		7'776.35	
720.390.01	Verrechneter Aufwand	4'000.00		3'500.00		3'500.00	
720.434.01	Gebührengutschriften, AVAG		35'000.00		33'000.00		34'262.25
720.434.02	Kehrichtgrundgebühren		15'000.00		15'000.00		14'976.30
720.434.03	Gebührenertrag Kadaver		1'800.00		1'500.00		1'709.35
720.434.04	Containermarken		5'000.00		0.00		5'333.00
720.436.01	Verschiedene Rückerstattungen		0.00		0.00		18.00
720.480.01	Entnahme aus Spezialfinanzierung		7'885.00		10'760.00		3'198.35
720.491.01	Verrechnete Aktivzinse		1'210.00		0.00		3'100.00

	Bezeichnung	Voranschlag 2010		Voranschlag 2009		Rechnung 2008	
		Aufwand	Ertrag	Aufwand	Ertrag	Aufwand	Ertrag
740	**Friedhof und Bestattung**	**8'945.00**	**100.00**	**11'150.00**	**100.00**	**11'963.30**	**500.00**
740.300.01	Tag- und Sitzungsgelder	950.00		900.00		850.00	
740.301.01	Löhne	5'050.00		5'200.00		4'995.80	
740.303.01	Sozialversicherungsbeiträge	410.00		230.00		299.85	
740.305.01	Unfall- und Krankenversicherungen	35.00		20.00		11.65	
740.310.01	Büromaterial, Drucksachen, Inserate	0.00		200.00		0.00	
740.311.01	Anschaffungen Mobilien, Maschinen	200.00		700.00		73.95	
740.312.01	Wasser und Energie	200.00		200.00		174.25	
740.313.01	Roh- und Hilfsmaterial	300.00		300.00		628.45	
740.314.01	Allg. Friedhofunterhalt, Grabpflege	1'000.00		3'000.00		1'078.35	
740.315.01	Übriger Unterhalt	300.00		0.00		0.00	
740.316.01	Miet- und Benützungskosten	0.00		0.00		340.00	
740.317.01	Spesenentschädigung	150.00		0.00		329.50	
740.318.01	Allgemeiner Verwaltungsaufwand	350.00		400.00		820.50	
740.366.01	Beerdigungskosten Dritter	0.00		0.00		2'361.00	
740.434.01	Gebührenerträge		100.00		100.00		500.00
750	**Gewässerverbauungen**	**18'800.00**	**0.00**	**20'020.00**	**0.00**	**28'542.95**	**900.00**
750.301.01	Löhne	0.00		3'800.00		0.00	
750.303.01	Sozialversicherungsbeiträge	0.00		220.00		0.00	
750.314.01	Gewässerunterhalt	3'000.00		3'000.00		10'145.40	
750.362.01	Beiträge an Dritte	15'800.00		13'000.00		18'397.55	
750.436.01	Rückerstattungen		0.00		0.00		900.00
780	**Oeffentliche Toiletten**	**1'110.00**	**0.00**	**740.00**	**0.00**	**1'076.80**	**0.00**
780.301.01	Löhne	700.00		700.00		662.50	
780.303.01	Sozialversicherungsbeiträge	60.00		40.00		81.85	
780.319.01	Übriger Sachaufwand	350.00		0.00		332.45	
790	**Raumplanung**	**8'250.00**	**0.00**	**18'940.00**	**0.00**	**1'887.45**	**0.00**
790.300.01	Entschädigungen, Sitzungsgelder	0.00		1'000.00		0.00	
790.303.01	Sozialversicherungsbeiträge	0.00		180.00		0.00	
790.305.01	Unfall- und Krankenversicherungsbeiträge	0.00		60.00		0.00	
790.308.01	Temporäre Arbeitskräfte	0.00		3'000.00		0.00	
790.318.01	Honorare	5'000.00		13'500.00		0.00	
790.365.01	Regionaler Planungsverband	3'250.00		1'200.00		1'887.45	

Laufende Rechnung

	Bezeichnung	Voranschlag 2010		Voranschlag 2009		Rechnung 2008	
		Aufwand	Ertrag	Aufwand	Ertrag	Aufwand	Ertrag
8	**Volkswirtschaft**	**14'220.00**	**27'000.00**	**12'900.00**	**28'500.00**	**9'246.90**	**29'833.00**
	Nettoaufwand/Nettoertrag	**12'780.00**		**15'600.00**		**20'586.10**	
800	**Landwirtschaft**	**8'070.00**	**1'000.00**	**8'200.00**	**1'500.00**	**7'193.30**	**4'237.00**
800.301.01	Löhne	5'500.00		5'700.00		5'363.55	
800.303.01	Sozialversicherungsbeiträge	440.00		300.00		66.75	
800.313.01	Verbrauchsmaterial	0.00		200.00		0.00	
800.317.01	Spesenentschädigungen	600.00		600.00		551.20	
800.365.01	Trägerschaft ÖQV	1'200.00		1'100.00		1'178.50	
800.365.02	Betriebshelfer/Hagelabwehr, Beiträge	330.00		300.00		33.30	
800.451.01	Kantonsbeitrag Feuerbrand		1'000.00		1'500.00		4'237.00
810	**Forstverwaltung**	**6'000.00**	**0.00**	**4'550.00**	**0.00**	**1'903.60**	**0.00**
810.362.01	Holzgemeinde Obergurnigel	6'000.00		4'550.00		1'903.60	
830	**Tourismus**	**150.00**	**0.00**	**150.00**	**0.00**	**150.00**	**0.00**
830.365.01	Mitgliederbeiträge	150.00		150.00		150.00	
860	**Elektrizität**	**0.00**	**26'000.00**	**0.00**	**27'000.00**	**0.00**	**25'596.00**
860.410.01	Konzessionsertrag		26'000.00		27'000.00		25'596.00
9	**Finanzen und Steuern**	**205'875.00**	**1'689'450.00**	**203'700.00**	**1'604'600.00**	**226'627.95**	**1'696'448.80**
	Nettoaufwand/Nettoertrag	**1'483'575.00**		**1'400'900.00**		**1'469'820.85**	
900	**Obligatorische periodische Steuern**	**0.00**	**1'012'000.00**	**0.00**	**924'400.00**	**0.00**	**1'026'824.05**
900.400.01	Einkommenssteuern NP		914'000.00		826'700.00		932'001.70
900.400.02	Vermögenssteuern NP		85'000.00		75'700.00		86'292.05
900.400.10	Quellensteuer		15'000.00		20'000.00		19'914.25
900.400.12	GdeSteuerteilung zG Gemeinde NP		15'000.00		20'000.00		13'549.95
900.400.13	GdeSteuerteilung zL Gemeinde NP		-30'000.00		-30'000.00		-46'354.85
900.400.17	Pauschale Steueranrechnung NP		0.00		0.00		-70.35
900.401.01	Gewinnsteuern JP		15'000.00		7'000.00		23'312.60

	Bezeichnung	Voranschlag 2010 Aufwand	Voranschlag 2010 Ertrag	Voranschlag 2009 Aufwand	Voranschlag 2009 Ertrag	Rechnung 2008 Aufwand	Rechnung 2008 Ertrag
900.401.02	Kapitalsteuern JP		1'000.00		0.00		887.40
900.401.03	GdeSteuerteilung zG Gemeinde JP		3'000.00		5'000.00		2'914.05
900.401.04	GdeSteuerteilung zL Gemeinde JP		-6'000.00		0.00		-5'622.75
901	**Obligatorische aperiodische Steuern**	**0.00**	**15'000.00**	**0.00**	**15'500.00**	**0.00**	**34'537.40**
901.400.01	Nach- und Strafsteuern				500.00		0.00
901.403.01	Grundstückgewinnsteuern		5'000.00		5'000.00		-4'669.80
901.403.02	Sonderveranlagung		10'000.00		10'000.00		39'207.20
902	**Liegenschaftssteuern**	**0.00**	**90'000.00**	**0.00**	**94'000.00**	**0.00**	**88'756.45**
902.402.01	Liegenschaftssteuern		90'000.00		94'000.00		88'756.45
903	**Steuerabschreibungen**	**10'000.00**	**200.00**	**0.00**	**0.00**	**15'146.95**	**297.70**
903.330.01	Steuerabschr.inf.uneinbring.period.Steuern	10'000.00		0.00		9'891.05	
903.330.02	Wertberichtigung gefährdete Guthaben	0.00		0.00		5'000.00	
903.330.03	Steuerabschr.inf.uneinbring.aperiod.Steuern	0.00		0.00		255.90	
903.400.01	Eingang abgeschr.Steuern periodisch		200.00		0.00		297.70
904	**Fakultative Steuern und Abgaben**	**0.00**	**3'000.00**	**0.00**	**2'800.00**	**0.00**	**3'000.00**
904.406.01	Hundetaxen		3'000.00		2'800.00		3'000.00
920	**Finanzausgleich**	**0.00**	**433'000.00**	**0.00**	**445'900.00**	**0.00**	**414'725.00**
920.444.01	Disparitätenabbau		225'000.00		223'200.00		209'961.00
920.444.02	Mindestausstattung HEI		208'000.00		222'700.00		204'764.00
940	**Zinsen**	**21'525.00**	**29'300.00**	**36'700.00**	**29'000.00**	**44'788.40**	**32'208.65**
940.321.01	Zinsen auf kurzfristigen Schulden	0.00		0.00		563.15	
940.321.02	Vergütungszinsen	4'000.00		6'000.00		3'700.25	
940.322.01	Zinsen auf mittel-/langfristigen Schulden	730.00		1'000.00		725.00	
940.323.01	Zins für Sonderrechnungen/Legate	0.00		0.00		0.00	
940.391.01	Verrechnete Passivzinsen	16'795.00		29'700.00		39'800.00	
940.421.01	Zinsen auf Kontokorrentguthaben		1'000.00		0.00		2'520.70
940.421.02	Verzugszinsen		6'000.00		6'500.00		5'946.75
940.422.01	Zinsen auf Anlagen Finanzvermögen		500.00		500.00		1'941.20
940.491.01	Verrechnete Aktivzinsen		21'800.00		22'000.00		21'800.00

	Bezeichnung	Voranschlag 2010		Voranschlag 2009		Rechnung 2008	
		Aufwand	Ertrag	Aufwand	Ertrag	Aufwand	Ertrag
942	**SF Liegenschaften Finanzvermögen**	**89'670.00**	**89'670.00**	**93'000.00**	**93'000.00**	**93'973.85**	**93'973.85**
942.301.01	Löhne	4'500.00		3'800.00		4'366.95	
942.303.01	Sozialversicherungsbeiträge	360.00		200.00		59.40	
942.305.01	Unfallversicherungsbeiträge	30.00		0.00		7.25	
942.311.01	Anschaffung Mobilien, Maschinen	0.00		2'000.00		0.00	
942.312.01	Wasser, Energie, Heizmaterial	6'000.00		5'250.00		9'593.05	
942.313.01	Verbrauchsmaterial	100.00		500.00		44.95	
942.314.01	Unterhalt Liegenschaften Forst u. Längenbühl	29'700.00		25'000.00		11'023.10	
942.314.02	Unterhalt übrige aktivierte Vermögenswerte	0.00		500.00		1'500.00	
942.316.01	Aufwand Pachtzinse	700.00		600.00		678.00	
942.318.01	Allgemeiner Verwaltungsaufwand	500.00		200.00		1'402.05	
942.318.03	Honorare Dritter	0.00		0.00		0.00	
942.318.04	Versicherungen	1'500.00		2'500.00		1'402.30	
942.318.05	Abwasser	2'000.00		2'000.00		0.00	
942.380.01	Einlagen in Spezialfinanzierung	21'480.00		27'450.00		41'096.80	
942.390.01	Verrechneter Aufwand	1'000.00		1'000.00		1'000.00	
942.391.01	Verrechnete Passivzinsen	21'800.00		22'000.00		21'800.00	
942.423.01	Pachtzinse Dittligsee/Land		10'590.00		11'000.00		10'595.00
942.423.02	Mietzinse Gemeindehaus		66'200.00		68'000.00		65'006.00
942.436.01	Nebenkosten, Rückerstattung von Mietern		8'500.00		6'000.00		8'472.85
942.491.01	Verrechnete Aktivzinse		4'380.00		8'000.00		9'900.00
990	**Abschreibungen**	**84'680.00**	**17'280.00**	**74'000.00**	**0.00**	**72'718.75**	**2'125.70**
990.330.01	Abschreibungen Finanzvermögen	0.00		0.00		1'475.30	
990.331.01	Harmonisierte Abschreibungen Verw.verm.	84'680.00		74'000.00		71'243.45	
990.492.01	Verrechnete Abschreibungen		17'280.00		0.00		2'125.70

Artengliederung laufende Rechnung

	Bezeichnung	Voranschlag 2010		Voranschlag 2009		Rechnung 2008	
		Aufwand	Ertrag	Aufwand	Ertrag	Aufwand	Ertrag
3	**Aufwand**	**2'434'805.00**		**2'435'040.00**		**2'357'478.60**	
30	**Personalaufwand**	**189'540.00**		**428'500.00**		**394'243.35**	
300	Behörden, Kommissionen	34'700.00		38'300.00		47'360.90	
301	Besoldungen des Verwaltungs- und Betriebspersonals	124'800.00		326'500.00		294'246.75	
302	Besoldungen der Lehrkräfte	2'000.00		3'000.00		1'525.00	
303	Sozialversicherungsbeiträge	10'340.00		18'410.00		18'496.00	
304	Personalversicherungsbeiträge	6'210.00		14'000.00		9'026.65	
305	Unfall- und Krankenversicherungsbeiträge	2'740.00		6'690.00		6'997.55	
308	Entschädigungen für temporäre Arbeitskräfte	0.00		10'900.00		3'627.50	
309	Übriger Personalaufwand	8'750.00		10'700.00		12'963.00	
31	**Sachaufwand**	**660'060.00**		**555'060.00**		**467'802.95**	
310	Büro- und Schulmaterialien, Drucksachen	35'050.00		38'700.00		35'845.85	
311	Anschaffung Mobilien, Maschinen, Fahrzeuge	14'300.00		67'900.00		26'433.50	
312	Wasser, Energie, Heizmaterialien	33'030.00		30'800.00		39'068.05	
313	Verbrauchsmaterialien	15'400.00		15'500.00		10'615.30	
314	Dienstleistungen Dritter für baulichen Unterhalt	115'900.00		153'600.00		125'974.85	
315	Dienstleistungen Dritter für übrigen Unterhalt	18'300.00		17'800.00		16'991.90	
316	Mieten, Pachten und Benützungskosten	11'700.00		6'800.00		15'798.85	
317	Spesenentschädigungen	36'250.00		35'200.00		22'973.40	
318	Dienstleistungen und Honorare, allg. Verwaltungsaufwand	372'780.00		181'360.00		166'938.85	
319	Uebriger Sachaufwand	7'350.00		7'400.00		7'162.40	
32	**Passivzinsen**	**4'730.00**		**7'000.00**		**4'988.40**	
321	Kurzfristige Schulden	4'000.00		6'000.00		4'263.40	
322	Mittel- und langfristige Schulden	730.00		1'000.00		725.00	
323	Sonderrechnungen	0.00		0.00		0.00	
33	**Abschreibungen**	**284'280.00**		**154'800.00**		**104'829.90**	
330	Finanzvermögen	10'000.00		0.00		17'436.30	
331	Verwaltungsvermögen, harmonisierte Abschreibungen	157'630.00		148'800.00		87'393.60	
332	Verwaltungsvermögen, übrige Abschreibungen	126'650.00		6'000.00		0.00	
35	**Entschädigungen an Gemeinwesen**	**706'855.00**		**714'320.00**		**696'515.25**	
351	Kanton	581'985.00		584'620.00		558'132.50	
352	Gemeinden	124'870.00		129'700.00		138'382.75	

Artengliederung laufende Rechnung

	Bezeichnung	Voranschlag 2010		Voranschlag 2009		Rechnung 2008	
		Aufwand	Ertrag	Aufwand	Ertrag	Aufwand	Ertrag
36	**Eigene Beiträge**	**392'420.00**		**382'710.00**		**462'364.20**	
361	Kanton	202'880.00		185'700.00		267'623.00	
362	Gemeinden	121'510.00		122'650.00		126'793.00	
364	Gemischtwirtschaftliche Unternehmungen	1'500.00		2'300.00		1'482.00	
365	Private Institutionen	30'530.00		32'060.00		28'394.20	
366	Private Haushalte	36'000.00		40'000.00		38'072.00	
367	Ausland	0.00		0.00		0.00	
38	**Einlagen in Spezialfinanzierungen**	**100'845.00**		**106'450.00**		**133'908.85**	
380	Einlagen in Spezialfinanzierungen	100'845.00		106'450.00		133'908.85	
39	**Interne Verrechnungen**	**85'975.00**		**86'200.00**		**92'825.70**	
390	Verrechneter Aufwand	30'100.00		34'500.00		29'100.00	
391	Verrechnete Zinsen	38'595.00		51'700.00		61'600.00	
392	Verrechnete Abschreibungen	17'280.00		0.00		2'125.70	
4	**Ertrag**		**2'419'155.00**		**2'325'690.00**		**2'312'611.74**
40	**Steuern**		**1'120'200.00**		**1'036'700.00**		**1'153'415.60**
400	Einkommens- und Vermögenssteuern		999'200.00		919'900.00		1'005'630.45
401	Gewinn- und Kapitalsteuern		13'000.00		5'000.00		21'491.30
402	Liegenschaftssteuern		90'000.00		94'000.00		88'756.45
403	Vermögensgewinnsteuern		15'000.00		15'000.00		34'537.40
406	Besitz- und Aufwandsteuern		3'000.00		2'800.00		3'000.00
41	**Regalien und Konzessionen**		**26'000.00**		**27'000.00**		**25'596.00**
410	Erträge aus Regalien und Konzessionen		26'000.00		27'000.00		25'596.00
42	**Vermögenserträge**		**111'610.00**		**128'680.00**		**129'399.80**
421	Flüssige Mittel und Guthaben		7'000.00		6'500.00		8'467.45
422	Anlagen des Finanzvermögens		500.00		500.00		1'941.20
423	Liegenschaften des Finanzvermögens		76'790.00		79'000.00		75'601.00
427	Liegenschaften des Verwaltungsvermögens		27'320.00		23'180.00		22'707.25
428	Einnahmenüberschuss der Investitionsrechnung		0.00		19'500.00		20'682.90

Artengliederung laufende Rechnung

	Bezeichnung	Voranschlag 2010 Aufwand	Voranschlag 2010 Ertrag	Voranschlag 2009 Aufwand	Voranschlag 2009 Ertrag	Rechnung 2008 Aufwand	Rechnung 2008 Ertrag
43	**Entgelte**		**327'610.00**		**341'760.00**		**371'554.05**
430	Ersatzabgaben		35'000.00		41'000.00		46'273.45
431	Gebühren für Amtshandlungen		17'000.00		26'000.00		29'204.70
434	Andere Benützungsgebühren und Dienstleistungen		163'180.00		162'880.00		151'108.70
435	Uebrige Verkaufserlöse		89'450.00		72'180.00		90'065.95
436	Rückerstattungen		22'580.00		39'500.00		54'546.25
437	Bussen		400.00		200.00		355.00
44	**Anteile und Beiträge ohne Zweckbindung**		**433'000.00**		**445'900.00**		**414'725.00**
444	Leistungen aus dem Finanzausgleich		433'000.00		445'900.00		414'725.00
45	**Rückerstattungen von Gemeinwesen**		**31'400.00**		**31'500.00**		**44'274.65**
451	Kanton		30'800.00		9'900.00		26'906.65
452	Gemeinden		600.00		21'600.00		17'368.00
46	**Beiträge für eigene Rechnung**		**41'220.00**		**40'800.00**		**45'147.70**
460	Bund		5'000.00		5'000.00		7'772.20
461	Kanton		36'220.00		35'800.00		37'375.50
48	**Entnahmen aus Spezialfinanzierungen**		**242'140.00**		**187'150.00**		**35'673.24**
480	Entnahmen aus Spezialfinanzierungen		242'140.00		187'150.00		35'673.24
49	**Interne Verrechnungen**		**85'975.00**		**86'200.00**		**92'825.70**
490	Verrechneter Aufwand		30'100.00		34'500.00		29'100.00
491	Verrechnete Zinsen		38'595.00		51'700.00		61'600.00
492	Verrechnete Abschreibungen		17'280.00		0.00		2'125.70
Total I		**2'434'805.00**	**2'419'155.00**	**2'435'040.00**	**2'325'690.00**	**2'357'478.60**	**2'312'611.74**
Aufwandüberschuss			**15'550.00**		**109'350.00**		**44'866.86**
Total II		**2'434'705.00**	**2'434'705.00**	**2'435'040.00**	**2'435'040.00**	**2'357'478.60**	**2'357'478.60**

Zusammenzug Investitionsrechnung

	Bezeichnung	Voranschlag 2010 Aufwand	Voranschlag 2010 Ertrag	Voranschlag 2009 Aufwand	Voranschlag 2009 Ertrag	Rechnung 2008 Aufwand	Rechnung 2008 Ertrag
	Investitionsrechnung	**396'600.00**	**396'600.00**	**289'500.00**	**289'500.00**	**352'492.15**	**352'492.15**
0	**Allgemeine Verwaltung**	0.00	0.00	0.00	0.00	0.00	0.00
	Nettoausgaben/-einnahmen	**0.00**		**0.00**		**0.00**	
1	**Oeffentliche Sicherheit**	0.00	0.00	0.00	0.00	0.00	0.00
	Nettoausgaben/-einnahmen	**0.00**		**0.00**		**0.00**	
2	**Bildung**	0.00	0.00	0.00	0.00	0.00	0.00
	Nettoausgaben/-einnahmen	**0.00**		**0.00**		**0.00**	
4	**Gesundheit**	**0.00**	**0.00**	**0.00**	**0.00**	**0.00**	**0.00**
	Nettoausgaben/-einnahmen	**0.00**		**0.00**		**0.00**	
5	**Soziale Wohlfahrt**	0.00	0.00	0.00	0.00	0.00	0.00
	Nettoausgaben/-einnahmen	**0.00**		**0.00**		**0.00**	
6	**Verkehr**	117'000.00	0.00	82'000.00	0.00	88'923.05	21'000.00
	Nettoausgaben	**117'000.00**		**82'000.00**		**67'923.05**	
7	**Umwelt und Raumordnung**	279'600.00	0.00	131'500.00	45'500.00	112'281.85	87'800.00
	Nettoausgaben	**279'600.00**		**86'000.00**		**24'481.85**	
9	**Finanzen und Steuern**	0.00	396'600.00	76'000.00	244'000.00	151'287.25	243'692.15
	Nettoeinnahmen		**396'600.00**		**168'000.00**		**92'404.90**

Investitionsrechnung

	Bezeichnung	Voranschlag 2010 Aufwand	Voranschlag 2010 Ertrag	Voranschlag 2009 Aufwand	Voranschlag 2009 Ertrag	Rechnung 2008 Aufwand	Rechnung 2008 Ertrag
6	**Verkehr**	**117'000**	**0**	**82'000**	**0**	**88'923.05**	**21'000.00**
	Nettoeinnahmen/Nettoausgaben		**117'000**		**82'000**		**67'923.05**
620	**Gemeindestrassennetz**	**117'000**	**0**	**82'000**	**0**	**88'923.05**	**21'000.00**
620.501.02	Hoferschliessung Hübeli - Lehn	0		0		51'773.05	
620.501.04	Gesamtprojekt Bach-Grizzlybär	0		60'000		37'150.00	
620.501.05	Strassennummerierung	42'000		22'000		0.00	
620.501.06	Verkehrsberuhigung Bach-Grizzlybär	75'000		0		0.00	
620.631.01	Rückerstattungen Hofzufahrten Forst		0		0		21'000.00
7	**Umwelt und Raumordnung**	**279'600**	**0**	**131'500**	**45'500**	**112'281.85**	**87'800.00**
	Nettoeinnahmen/Nettoausgaben		**279'600**		**86'000**		**24'481.85**
700	**SF Wasserversorgung**	**65'000**	**0**	**19'500**	**19'500**	**52'250.00**	**52'250.00**
700.501.02	Hydrantenersatz	0		0		31'567.10	
700.501.03	Sanierung Trink- u. Löschwasserl. Chalbermoos-Halten	65'000		0		0.00	
700.592.10	Uebertrag Einnahmenüberschuss in LR	0		19'500		20'682.90	
700.610.10	Wasseranschlussgebühren		0		19'500		31'250.00
700.661.01	Subventionsbeiträge Kanton		0		0		21'000.00
710	**SF Abwasserentsorgung**	**134'600**	**0**	**32'000**	**26'000**	**51'700.15**	**35'550.00**
710.501.02	Sanierung Sauberwasserleitung Breiten	30'000		0		0.00	
710.509.01	Generelle Entwässerungsplanung GEP	70'000		4'000		18'000.00	
710.562.11	Investitionsbeiträge ARAG	34'600		28'000		33'700.15	
710.610.10	Kanalisationsanschlussgebühren		0		26'000		35'550.00
750	**Gewässerverbauungen**	**80'000**	**0**	**80'000**	**0**	**8'331.70**	**0.00**
750.501.01	Drainage/Ableitung Dittligsee	80'000		80'000		8'331.70	

Investitionsrechnung

	Bezeichnung	Voranschlag 2010		Voranschlag 2009		Rechnung 2008	
		Aufwand	Ertrag	Aufwand	Ertrag	Aufwand	Ertrag
9	**Finanzen und Steuern**	**0**	**396'600**	**76'000**	**244'000**	**151'287.25**	**243'692.15**
	Nettoeinnahmen/Nettoausgaben	**396'600**		**168'000**		**92'404.90**	
942	**SF Liegenschaften Finanzvermögen**	**0**	**0**	**50'000**	**50'000**	**94'737.25**	**94'737.25**
942.501.01	Erschliessung Chalbermoos	0		50'000		85'737.25	
942.595.01	Übertrag Abgang FV	0		0		9'000.00	
942.600.01	Baulandverkäufe Chalbermoos		0		0		-27'500.00
942.661.01	Subventionsbeiträge Kanton		0		0		9'000.00
942.695.01	Übertrag Zugang FV		0		50'000		113'237.25
999	**Abschluss**	**0**	**396'600**	**26'000**	**194'000**	**56'550.00**	**148'954.90**
999.590	Passivierte Einnahmen	0		26'000		56'550.00	
999.690	Aktivierte Ausgaben		396'600		194'000		148'954.90

Artengliederung Investitionsrechnung

	Bezeichnung	Voranschlag 2010		Voranschlag 2009		Rechnung 2008	
		Aufwand	Ertrag	Aufwand	Ertrag	Aufwand	Ertrag
5	**Ausgaben**	**396'600.00**		**289'500.00**		**352'492.15**	
50	**Sachgüter**	**362'000.00**		**216'000.00**		**232'559.10**	
500	Grundstücke	0.00		0.00		0.00	
501	Tiefbauten	292'000.00		212'000.00		214'559.10	
503	Hochbauten	0.00		0.00		0.00	
506	Mobilien, Maschinen, Fahrzeuge	0.00		0.00		0.00	
509	Uebrige Sachgüter	70'000.00		4'000.00		18'000.00	
52	**Darlehen und Beteiligungen**	**0.00**		**0.00**		**0.00**	
525	Private Institutionen	0.00		0.00		0.00	
56	**Eigene Beiträge**	**34'600.00**		**28'000.00**		**33'700.15**	
562	Gemeinden	34'600.00		28'000.00		33'700.15	
569	Uebrige eigene Beiträge	0.00		0.00		0.00	
58	**Uebrige zu aktivierende Ausgaben**	**0.00**		**0.00**		**0.00**	
589	Uebrige Investitionsausgaben	0.00		0.00		0.00	
59	**Passivierungen**	**0.00**		**45'500.00**		**86'232.90**	
590	Passivierte Einnahmen	0.00		26'000.00		56'550.00	
592	Uebertrag Einnahmenüberschuss Laufende Rechnung	0.00		19'500.00		20'682.90	
595	Übertrag Abgang FV	0.00		0.00		9'000.00	
6	**Einnahmen**		**396'600.00**		**289'500.00**		**352'492.15**
60	**Abgang von Sachgütern**		**0.00**		**0.00**		**-27'500.00**
600	Grundstücke		0.00		0.00		-27'500.00
61	**Nutzungsabgaben und Vorteilsentgelte**		**0.00**		**45'500.00**		**66'800.00**
610	Beiträge Dritter für eigene Rechnung		0.00		45'500.00		66'800.00
62	**Rückzahlung von Darlehen und Beteiligungen**		**0.00**		**0.00**		**0.00**
625	Private Institutionen		0.00		0.00		0.00
63	**Rückerstattungen für Sachgüter**		**0.00**		**0.00**		**21'000.00**
631	Tiefbauten		0.00		0.00		21'000.00

Artengliederung Investitionsrechnung

	Bezeichnung	Voranschlag 2010		Voranschlag 2009		Rechnung 2008	
		Aufwand	Ertrag	Aufwand	Ertrag	Aufwand	Ertrag
64	**Rückzahlung von eigenen Beiträgen**		**0.00**		**0.00**		**0.00**
642	Gemeinden		0.00		0.00		0.00
66	**Beiträge für eigene Rechnung**		**0.00**		**0.00**		**30'000.00**
660	Bund		0.00		0.00		0.00
661	Kanton		0.00		0.00		30'000.00
662	Gemeinden		0.00				0.00
669	Uebrige Beiträge für eigene Rechnung		0.00		0.00		0.00
69	**Aktivierungen**		**396'600.00**		**244'000.00**		**262'192.15**
690	Aktivierte Ausgaben		396'600.00		194'000.00		148'954.90
695	Übertrag Zugang FV		0.00		50'000.00		113'237.25
Total		**396'600.00**	**396'600.00**	**289'500.00**	**289'500.00**	**352'492.15**	**352'492.15**